

浜松市立幼稚園・保育園の適正化等に関する方針

～資料集～

浜松市 こども家庭部 幼児教育・保育課

令和5年5月

目次

1	浜松市の幼児教育・保育の現状について	
(1)	制度等概要	1
(2)	浜松市の人口・就学前児童数の推移	3
(3)	出生数・合計特殊出生率・女性の就業率の推移	4
(4)	浜松市の教育・保育施設の施設数・定員(推移)	5
(5)	市立幼稚園の園児数・入所率等の推移	8
(6)	市立保育園の園児数・入所率等の推移	9
(7)	市立幼稚園・保育園築年数別園数及び割合	11
(8)	通園支援	12
2	浜松市就学前施設に係るアンケート結果【市立幼稚園・保育園】	
(1)	目的	13
(2)	調査対象	13
(3)	実施期間	13
(4)	実施方法	13
(5)	アンケート配付・回収状況	13
(6)	市立幼稚園・保育園の在園児保護者アンケート結果	14
(7)	市立幼稚園・保育園の入園予定園児保護者アンケート結果	19
(8)	市立幼稚園・保育園幼稚園教諭・保育士アンケート結果	24
3	浜松市就学前施設に係るアンケート結果【私立幼稚園・認定こども園・保育園】	
(1)	目的	30
(2)	調査対象者	30
(3)	実施期間	30
(4)	実施方法	30
(5)	アンケート回答数	30
(6)	集計結果(保護者アンケート)	31
(7)	集計結果(職員アンケート)	39
(8)	市立の幼稚園・保育園と私立の幼稚園・保育園・認定こども園の違い	43
(9)	市立の幼稚園・保育園に期待することや役割	44
4	令和3年度 公立幼稚園・保育園 園児数、職員数、行政コスト一覧表	46
5	中学校区内の就学前施設一覧	47

1 浜松市の幼児教育・保育の現状について

(1) 制度等概要

① 就学前施設の種類

- 幼稚園（3～5歳児）
小学校以降の教育の基礎をつくるための幼児期の教育を行う学校
- 保育園（0～5歳児）
就労などのため家庭で保育のできない保護者に代わって保育する施設
- 認定こども園（0～5歳児）
幼稚園と保育園の機能や特徴を合わせ持ち、教育と保育を一体的に行う施設
- 地域型保育事業（0～2歳児）
保育園より少人数の単位で、0～2歳児の子供を保育する事業
- 認可外保育施設（0～5歳児）
浜松市に保育サービス実施の届け出がされた認可を受けていない施設

② 本市の施設種類別の施設数

令和4年4月1日現在

(単位：園)

区分		市立	私立	計(市立+私立)
幼稚園		※ 60	41	101
保育園		20	43	63
認定こども園		0	74	74
地域型保育事業		0	64	64
認可外 保育施設 (注)	認証保育所	0	11	11
	企業主導型保育事業	0	35	35
	上記以外の認可外保育施設	0	42	42
合計		80	312	392

(注) 認可外保育施設の施設数について、ベビーシッターを除く

※幼稚園(市立)：休園2園(竜川幼稚園・浦川幼稚園)含む。

③ 国の基準等

【幼稚園】

ア 設備(必須)

- ・職員室※1、保育室(注)※2、遊戯室※2、保健室※1、便所、飲料水用設備、手洗用設備、足洗用設備、教育に必要な園具(教具)

(注) 保育室の数は、学級数を下回らない

- ※1 職員室、保健室は兼用可
- ※2 保育室、遊戯室は兼用可

◆関係法令 「幼稚園設置基準」(昭和31年文部省令第32号)

イ 職員の数等 ※市立幼稚園等の幼稚園(新制度)の基準

●専任の幼稚園教諭

i と ii を合計した数

i) 年齢別配置基準 【3歳児】20人につき1人、【4・5歳児】30人につき1人

ii) 学級編制調整加配 定員36人以上300人以下の施設につき1人

●その他必要な職員

園長、事務職員、嘱託医、嘱託歯科医、嘱託薬剤師

◆関係法令 「特定教育・保育、特別利用保育、特別利用教育、特定地域型保育、特別利用 地域型保育、特定利用地域型保育及び特例保育に要する費用の額の算定に関する基準等」(平成27年内閣府告示第49号)の公定価格基本分単価

【保育園】

ア 設備

●乳児室又はほふく室 満2歳未満 乳児室 1.65㎡/人、ほふく室 3.3㎡/人

●保育室・遊戯室 満2歳以上 1.98㎡/人

●屋外遊戯場 満2歳以上 3.3㎡/人

●その他必要な施設(設備) 医務室、調理室、便所、保育に必要な用具

イ 職員の数等

●保育士 (乳児) 3人につき1人、(1・2歳) 6人につき1人、
(3歳) 20人につき1人、(4・5歳) 30人につき1人

●その他必要な職員 調理員、非常勤事務職員、嘱託医、嘱託歯科医

◆関係法令「児童福祉施設の設備及び運営に関する基準」(昭和23年厚生省令第63号)

④ 制度の変遷

●平成27年4月 子ども・子育て支援新制度

- ・平成24年8月「子ども・子育て支援法」成立に基づき平成27年4月にスタート
- ・幼児期の学校教育や保育、地域の子育て支援の量の拡充や質の向上を進めていくもの

●令和元年10月 幼児教育・保育の無償化制度(主な内容)

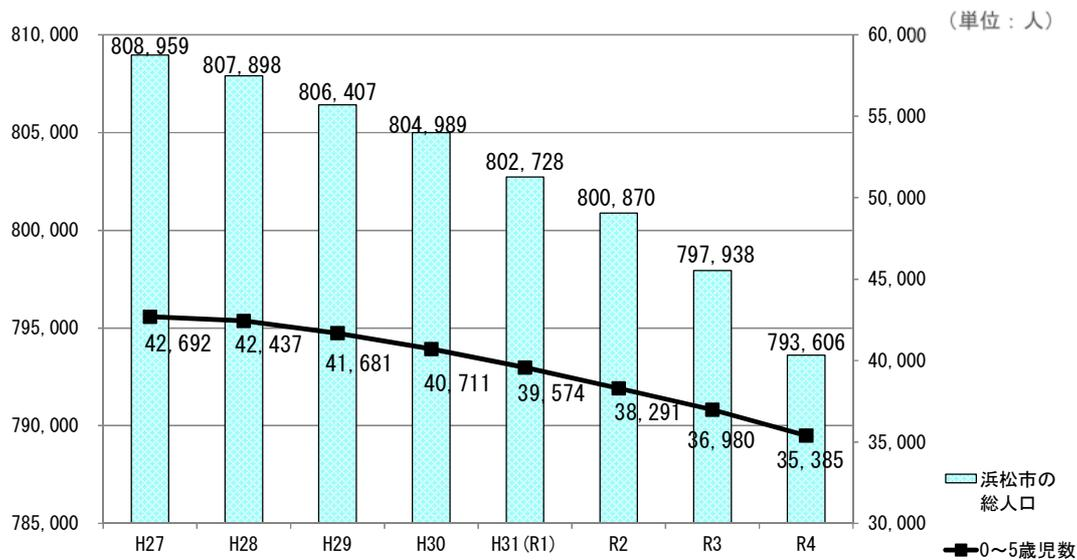
- ・幼稚園、保育園、認定こども園等を利用する3歳から5歳までのすべての子供たちの利用料が無償化(幼稚園は月額上限2.57万円)
- ・0歳から2歳までの子供たちについては、住民税非課税世帯を対象として利用料が無償化

(2) 浜松市の人口・就学前児童数の推移

4月1日時点

(単位：人)

区分	浜松市の 総人口	就学前児童(0~5歳児) 人口						
		0歳	1歳	2歳	3歳	4歳	5歳	計
H27(2015)	808,959	6,675	7,160	7,168	7,244	7,297	7,148	42,692
H28(2016)	807,898	6,857	6,756	7,128	7,175	7,217	7,304	42,437
H29(2017)	806,407	6,507	6,937	6,780	7,065	7,173	7,219	41,681
H30(2018)	804,989	6,166	6,615	6,929	6,768	7,070	7,163	40,711
R1(2019)	802,728	6,018	6,292	6,573	6,912	6,746	7,033	39,574
R2(2020)	800,870	5,574	6,185	6,266	6,591	6,929	6,746	38,291
R3(2021)	797,938	5,360	5,646	6,183	6,271	6,591	6,929	36,980
R4(2022)	793,606	5,209	5,502	5,646	6,164	6,266	6,598	35,385

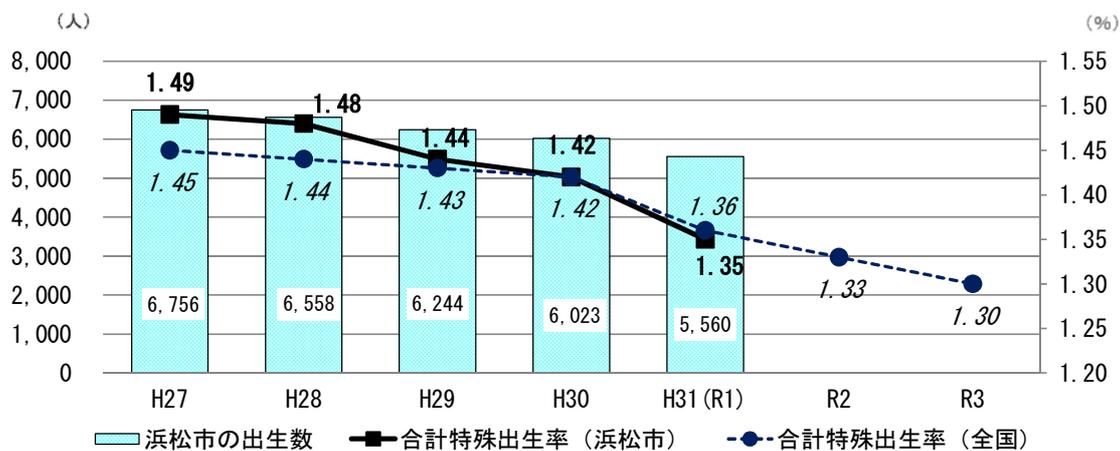


- ・本市の人口はH27年度から15,353人減少(808,959人⇒793,606人)
- ・本市の就学前児童数は7,307人減少(42,692人⇒35,385人)

(3) 出生数・合計特殊出生率・女性の就業率の推移

● 合計特殊出生率

15～49歳の女性における年齢別出生率の合計したもので、一人の女性が仮にその年次の年齢別出生率で一生の間に生むとしたときの子供の数に相当



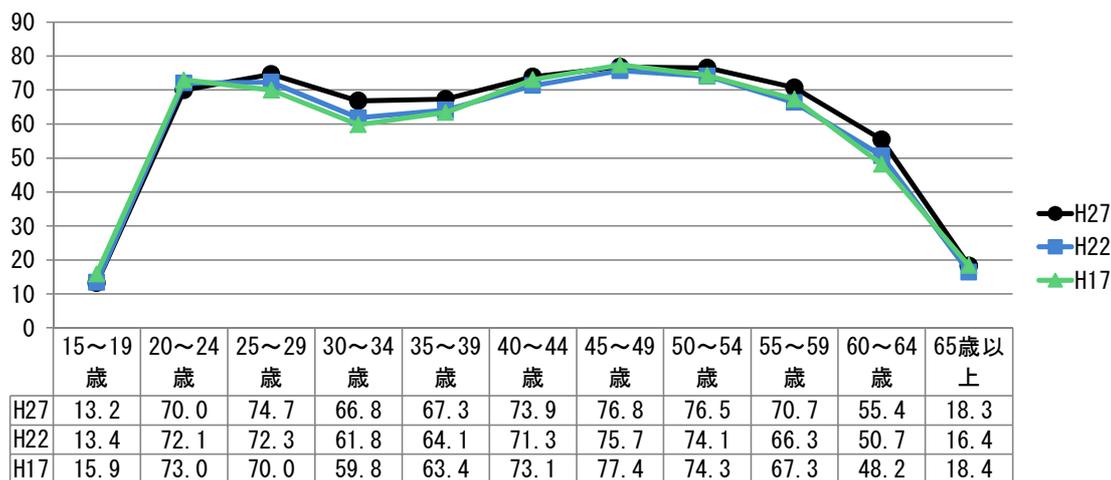
・本市の出生数はH27からR1までに1,196人減少 (6,756人⇒5,560人)

・本市の合計特殊出生率はR1までに0.14ポイント減少 (1.49⇒1.35)

※全国ではR3までに0.15ポイント減少 (1.45⇒1.30)

※本市のR2・R3の数値は未公表

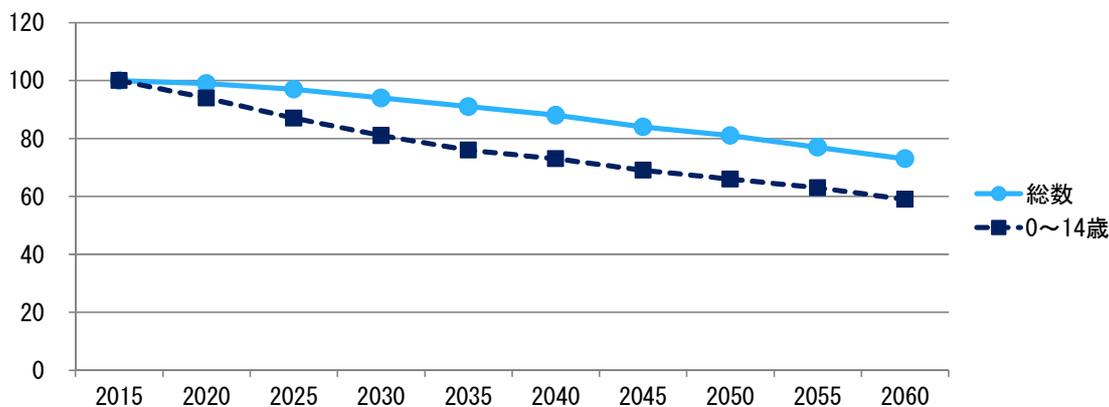
● 女性の就業率



・本市の女性の就業率は、20歳代で一旦ピークを迎え、結婚・出産期に当たる年代に低下し、育児が落ち着いた時期に再び上昇するという、いわゆる「M字カーブ」を描いており、H17・H22・H27の国勢調査を比較しても大きな変化はみられない

【参考】将来人口推計

出典：浜松市企画調整部企画課 「浜松市”やらまいか”人口ビジョン(令和2年改訂版)」



○将来推計人口

区分	2015	2020	2025	2030	2035	2040	2045	2050	2055	2060
総数	797,980	787,227	770,377	749,919	725,919	698,518	671,371	643,013	612,653	580,367
0~14歳	108,615	102,269	94,695	88,415	82,958	79,023	75,447	71,819	67,993	63,812

※2015年(H27年)国勢調査結果を基準として将来人口を計算

○指数(2015年=100とした場合)

区分	2015	2020	2025	2030	2035	2040	2045	2050	2055	2060
総数	100	99	97	94	91	88	84	81	77	73
0~14歳	100	94	87	81	76	73	69	66	63	59

・2040年には69万9千人、2060年には58万人に減少すると推計

(4) 浜松市の教育・保育施設の施設数・定員(推移)

4月1日時点

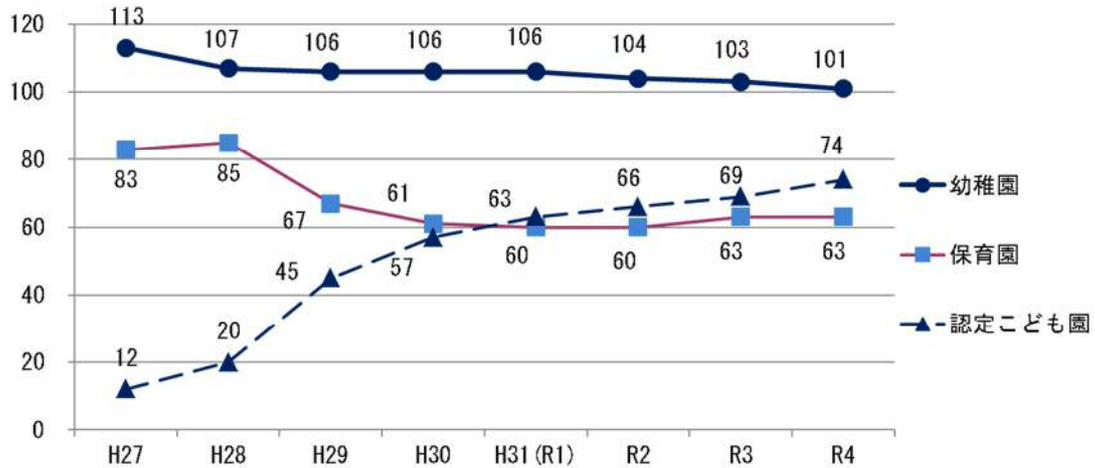
(単位：園、人)

区分	幼稚園		保育園		認定こども園		合計	
	施設数	定員	施設数	定員	施設数	定員※	施設数	定員
H27(2015)	113	18,390	83	9,240	12	2,134	208	29,764
H28(2016)	107	17,150	85	9,530	20	3,949	213	30,629
H29(2017)	106	17,140	67	7,500	45	7,203	218	31,843
H30(2018)	106	17,160	61	6,790	57	8,926	224	32,876
R1(2019)	106	17,120	60	6,540	63	9,790	229	33,450
R2(2020)	104	16,440	60	6,490	66	10,150	230	33,080
R3(2021)	103	16,089	63	6,680	69	10,607	235	33,376
R4(2022)	101	15,360	63	6,590	74	11,299	240	33,249

※ 認定こども園の定員は、1号認定及び2・3号認定の定員の合計

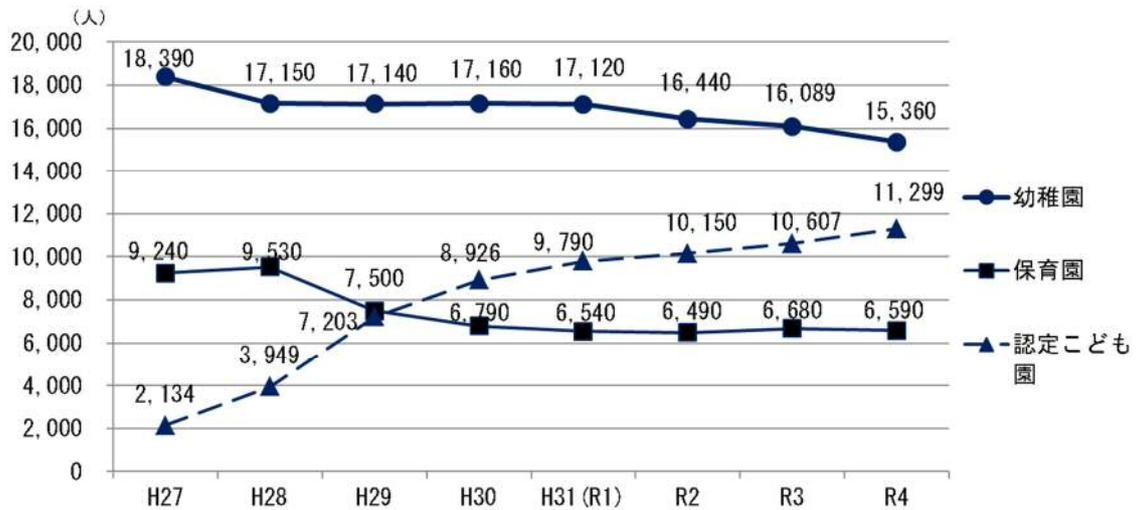
※ 休園含む

① 施設数の推移



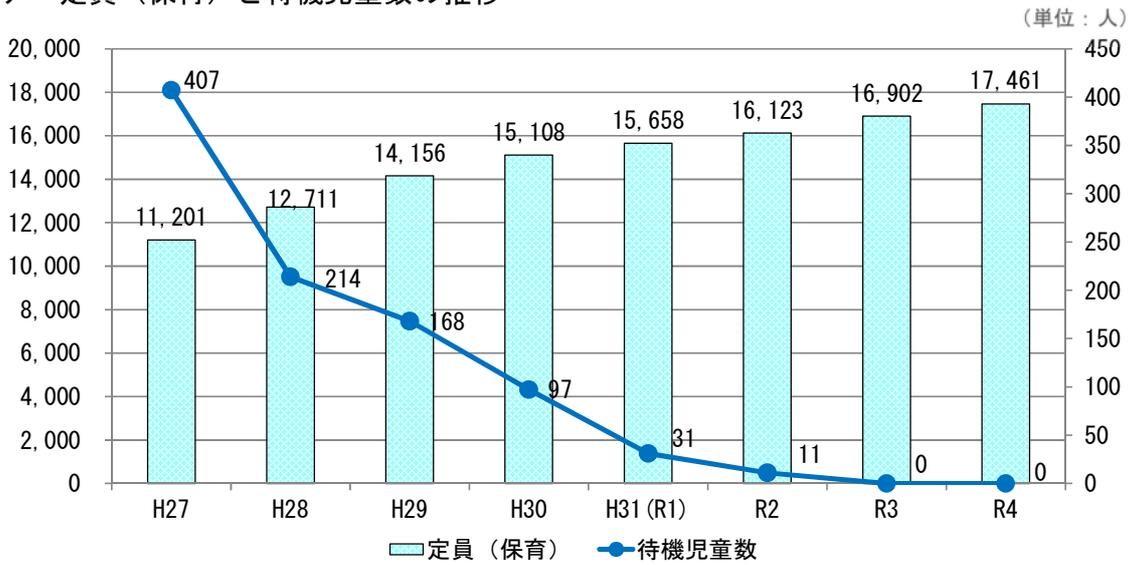
- ・ 幼稚園はH27年度から12園減少（113園⇒101園）
- ・ 保育園と認定こども園はH27年度から42園増加（95園⇒137園）
 [保育園は20園減（83園⇒63園）、認定こども園は62園増（12園⇒74園）]

② 定員の推移



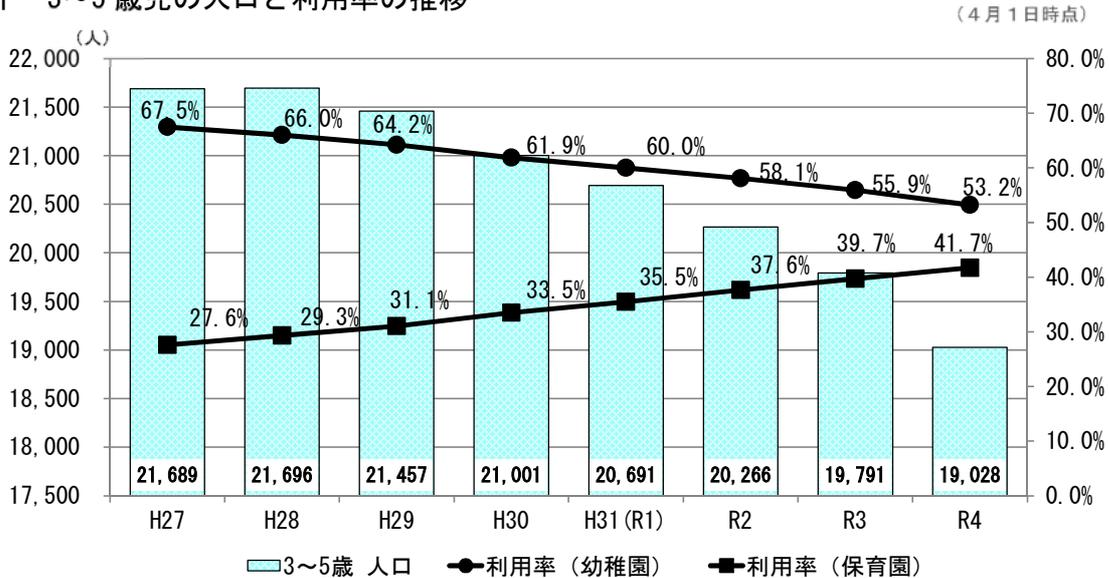
- ・ 幼稚園はH27年度から3,030人減少（18,390人⇒15,360人）
- ・ 保育園は2,650人減少（9,240人⇒6,590人）
- ・ 認定こども園は9,165人増加（2,134人⇒11,299人）

ア 定員（保育）と待機児童数の推移



- ・定員(保育)はH27年度から6,260人増加(11,201人⇒17,461人)
- ・待機児童数は定員拡大により、減少し、R3年度以降は0人を維持

イ 3～5歳児の人口と利用率の推移



- ・3～5歳児の人口はH27年度から2,661人減少(21,689人⇒19,028人)
- ・利用率は、幼稚園は14.3ポイント減少しているのに対し(67.5%⇒53.2%)、保育園は、14.1ポイント増加している(27.6%⇒41.7%)

(5) 市立幼稚園の園児数・入所率等の推移

4月1日時点

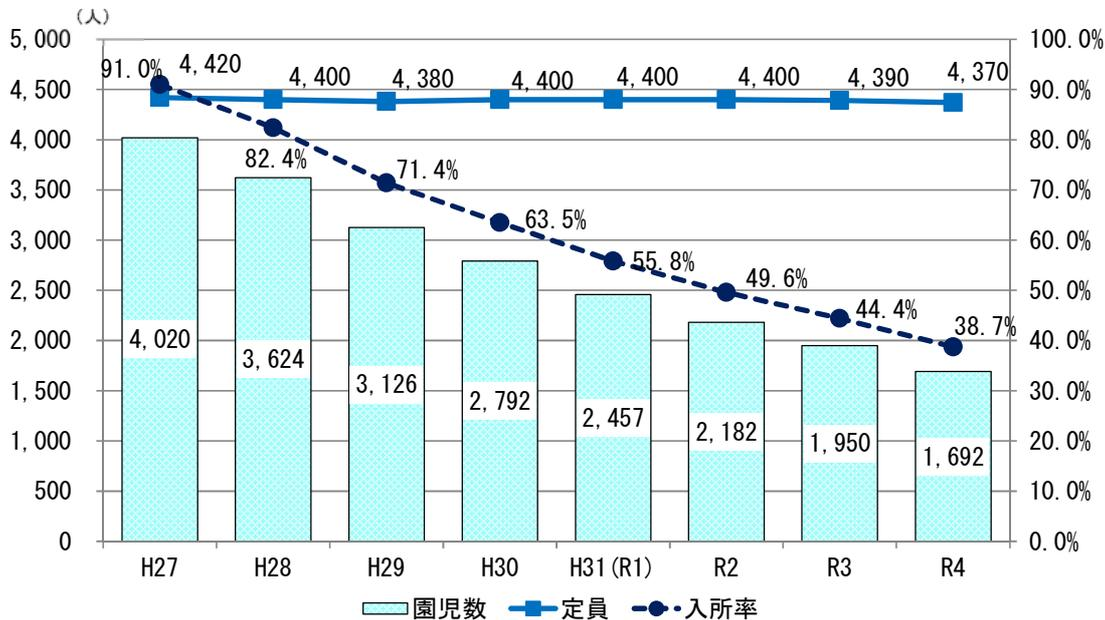
(単位：園、人)

区分		H27	H28	H29	H30	H31 (R1)	R2	R3	R4
市立 幼稚園	施設数(園)	63	※1 62	60	60	60	60	※2 60	※3 60
	定員A(人)	4,420	4,400	4,380	4,400	4,400	4,400	4,390	4,370
	園児数B(人) ※広域利用除く	4,020	3,624	3,126	2,792	2,457	2,182	1,950	1,692
	入所率【B/A】 (%)	91.0%	82.4%	71.4%	63.5%	55.8%	49.6%	44.4%	38.7%

※1 H28年度 休園1園含む(城西幼稚園)

※2 R3年度 休園1園含む(竜川幼稚園)

※3 R4年度 休園2園含む(竜川幼稚園、浦川幼稚園)



・園児数はH27年度から2,328人減少(4,020人⇒1,692人)

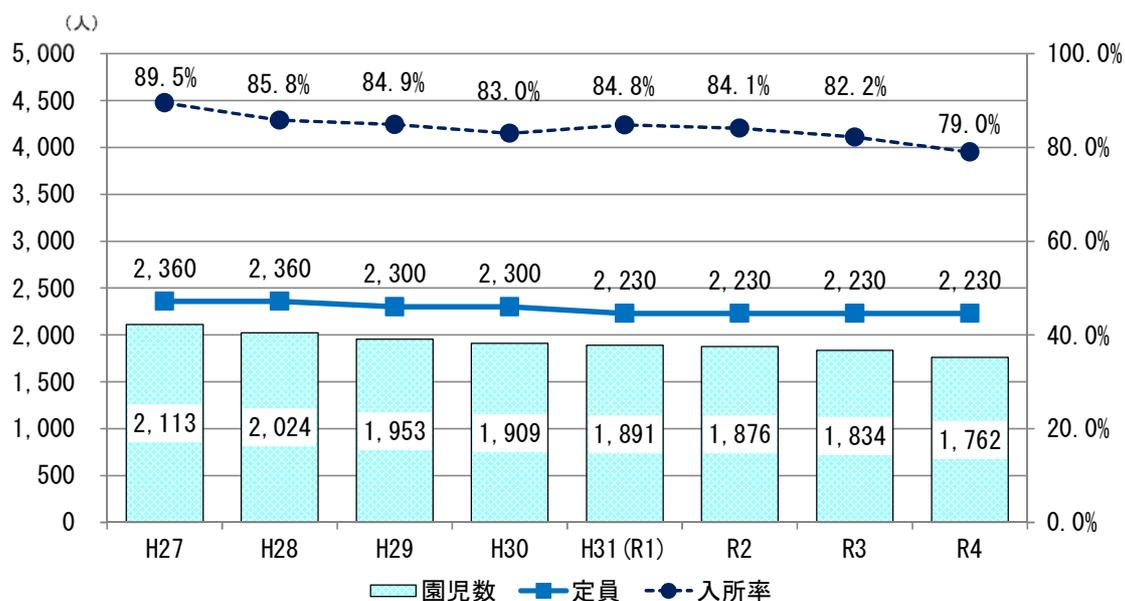
・入所率は52.3ポイント減少(91.0%⇒38.7%)

(6) 市立保育園の園児数・入所率等の推移

4月1日時点

(単位：園、人)

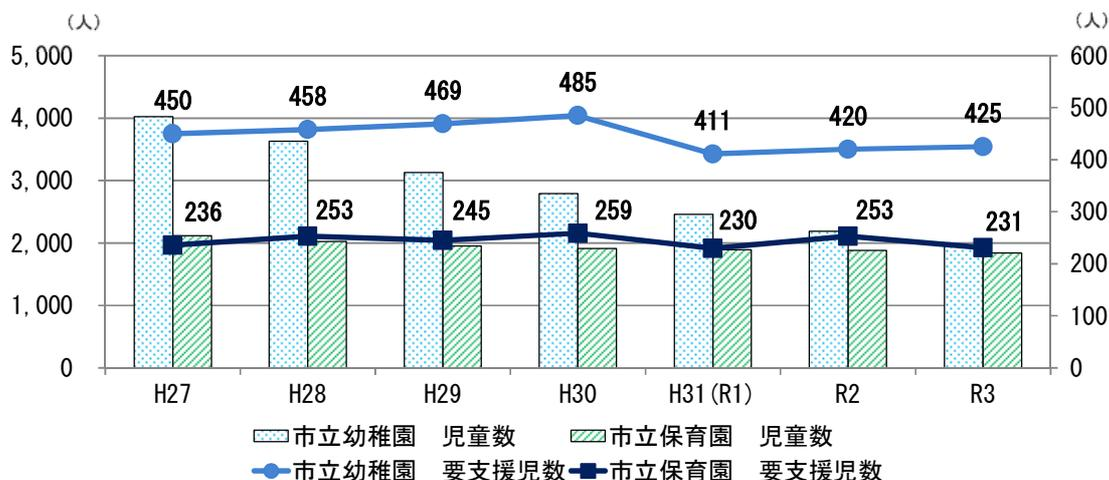
区分		H27	H28	H29	H30	H31 (R1)	R2	R3	R4
市立 保育園	施設数（園）	22	22	21	21	20	20	20	20
	定員A（人）	2,360	2,360	2,300	2,300	2,230	2,230	2,230	2,230
	園児数B（人） ※広域利用除く	2,113	2,024	1,953	1,909	1,891	1,876	1,834	1,762
	入所率【B/A】 （%）	89.5%	85.8%	84.9%	83.0%	84.8%	84.1%	82.2%	79.0%



- ・園児数はH27年度から351人減少（2,113人⇒1,762人）
- ・入所率は10.5ポイント減少（89.5%⇒79.0%）

【参考】支援が必要な児童・外国にルーツを持つ児童の推移

① 支援が必要な児童数の推移



◆ 「支援が必要な児童」：集団生活をする上で支援が必要な児童

※調査時点：(市立幼稚園) 7月調査、(市立保育園) 3月調査

- ・市立幼稚園の児童数(園児数)は減少傾向にあるが、支援が必要な児童の数について、増減はあるもののほぼ横ばいである。
- ・市立保育園の児童数(園児数)、要支援児数共に、ほぼ横ばいである。

② 外国にルーツを持つ児童の推移



※調査時点：(市立幼稚園) 12月調査、(市立保育園) 4月調査

- ・市立幼稚園の児童数(園児数)は減少傾向にあるが、外国にルーツを持つ児童数について、増加傾向にある。
- ・市立保育園についても、外国にルーツを持つ児童数は、増加傾向にある。

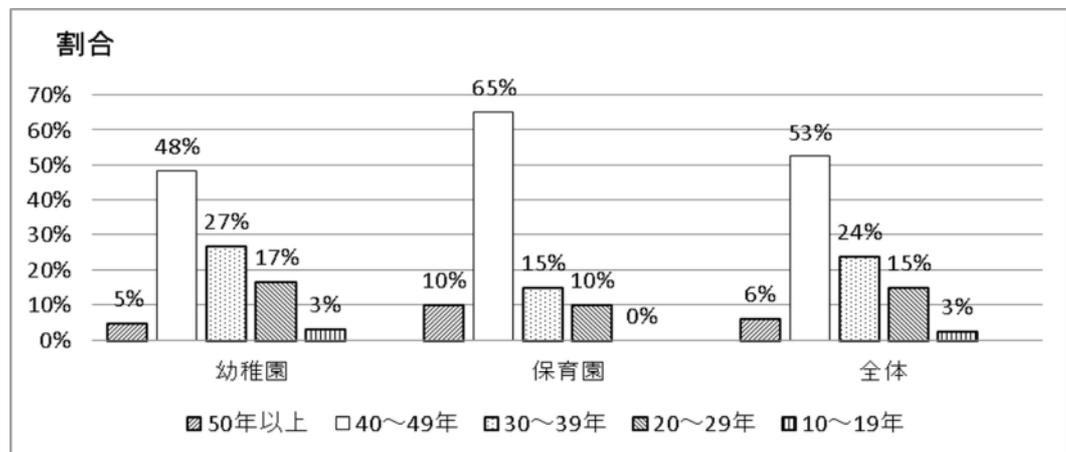
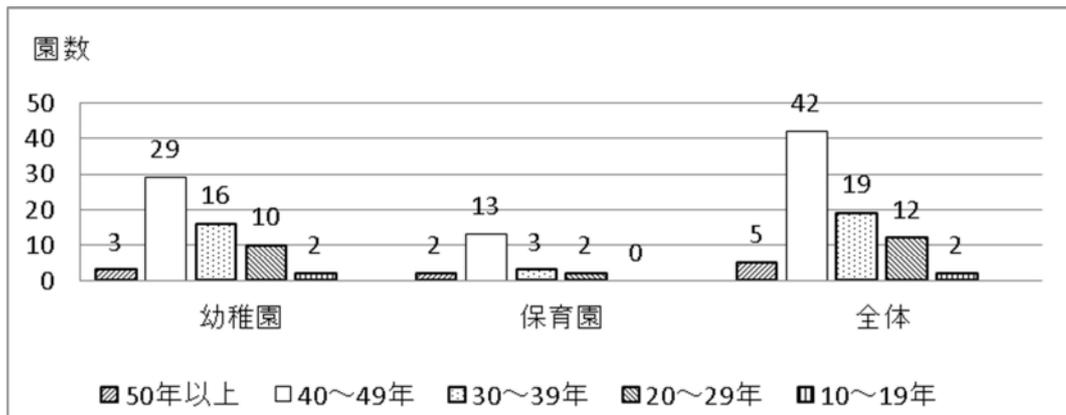
(7) 市立幼稚園・保育園築年数別園数及び割合

① 築年数別園数

令和4年（2022年）現在

区分	幼稚園		保育園		全体	
	園数	割合	園数	割合	園数	割合
50年以上	3	5%	2	10%	5	6%
40～49年	29	48%	13	65%	42	53%
30～39年	16	27%	3	15%	19	24%
20～29年	10	17%	2	10%	12	15%
10～19年	2	3%	0	0%	2	3%
0～9年	0	0%	0	0%	0	0%
合計	60	100%	20	100%	80	100%

※小数点以下は四捨五入



・築年数40年以上の建物は、幼稚園約53%、保育園約75%、全体約59%となっている。

(8) 通園支援

幼稚園の統廃合等により、遠距離通園となる児童に対する通園支援

① 通園バスの運行

遠距離通園をする児童に対して、通園バスを運行して支援する

(対象施設：8園)

北庄内幼稚園、伊平幼稚園、引佐北部みさと幼稚園、宮口幼稚園 光明幼稚園、竜川幼稚園（休園）、気田幼稚園、佐久間幼稚園

② 遠距離通園通学援助費支給

通園に多大な時間や経費を要する園児について、通園にかかる費用を援助

(対象施設：7園)

熊幼稚園、竜川幼稚園（休園）、上阿多古幼稚園、下阿多古幼稚園、 気田幼稚園、佐久間幼稚園、浦川幼稚園（休園）

2 浜松市就学前施設に係るアンケート結果【市立幼稚園・保育園】

(1) 目的

今後の市立幼稚園・保育園の幼児教育や施設のあり方について検討するにあたり、保護者のニーズや現場で働く職員の考えなどを把握し、検討の基礎資料とすることを目的とする。

(2) 調査対象

- ・市立幼稚園・保育園の在園児保護者
- ・市立幼稚園・保育園の入園予定園児保護者
- ・市立幼稚園・保育園の幼稚園教諭・保育士

(3) 実施期間

令和4年1月11日～令和4年1月31日

(4) 実施方法

インターネット調査

(5) アンケート配付・回収状況

○保護者

(単位:人)

種別	施設	配布数	回答数	有効回答数	無効回答数	有効回答率
在園児保護者	市立幼稚園	1,990	955	954	1	47.9%
	市立保育園	1,936	741	740	1	38.2%
未就園児保護者		717	148	148	0	20.6%
合計		4,643	1,844	1,842	2	39.7%

○幼稚園教諭・保育士

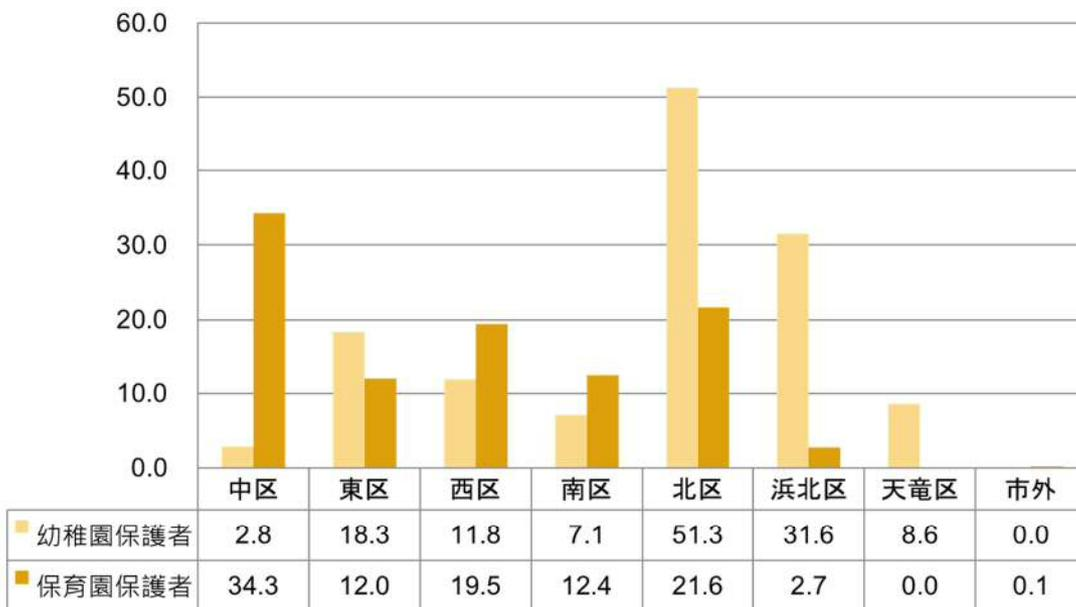
(単位:人)

種別	施設	配布数	回答数	有効回答数	無効回答数	有効回答率
幼稚園教諭	市立幼稚園	237	227	227	0	95.8%
保育士	市立保育園	221	191	191	0	86.4%
合計		458	418	418	0	91.2%

(6) 市立幼稚園・保育園の在園児保護者アンケート結果

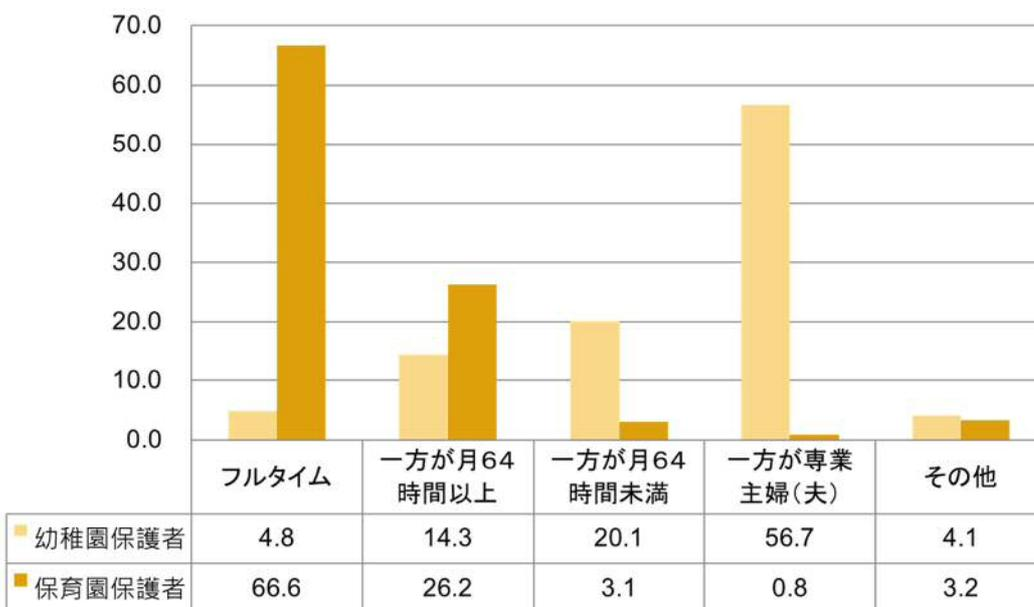
① 居住地

単位：%



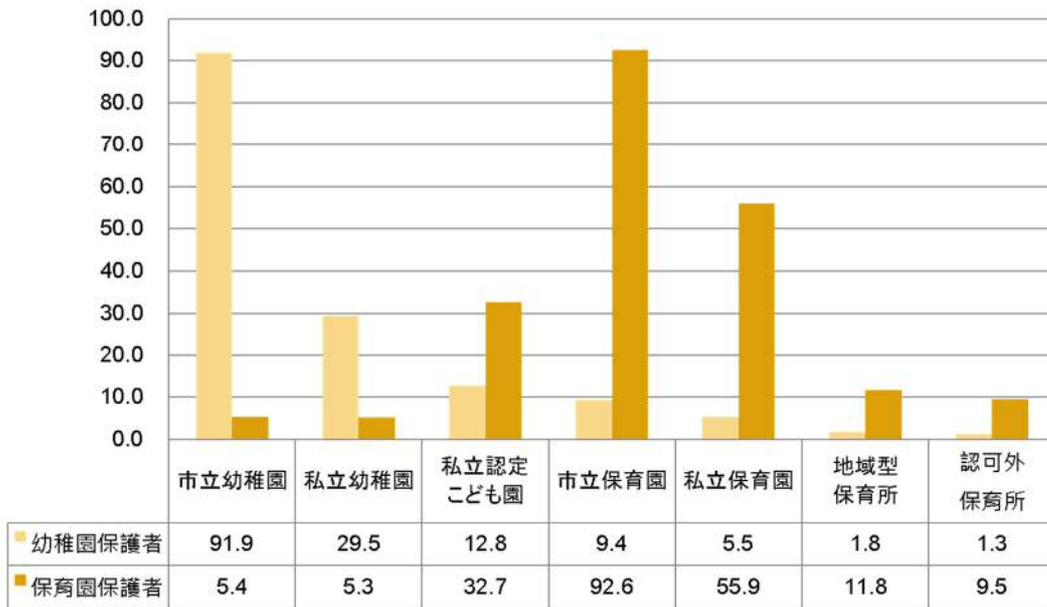
② 就労状況

単位：%



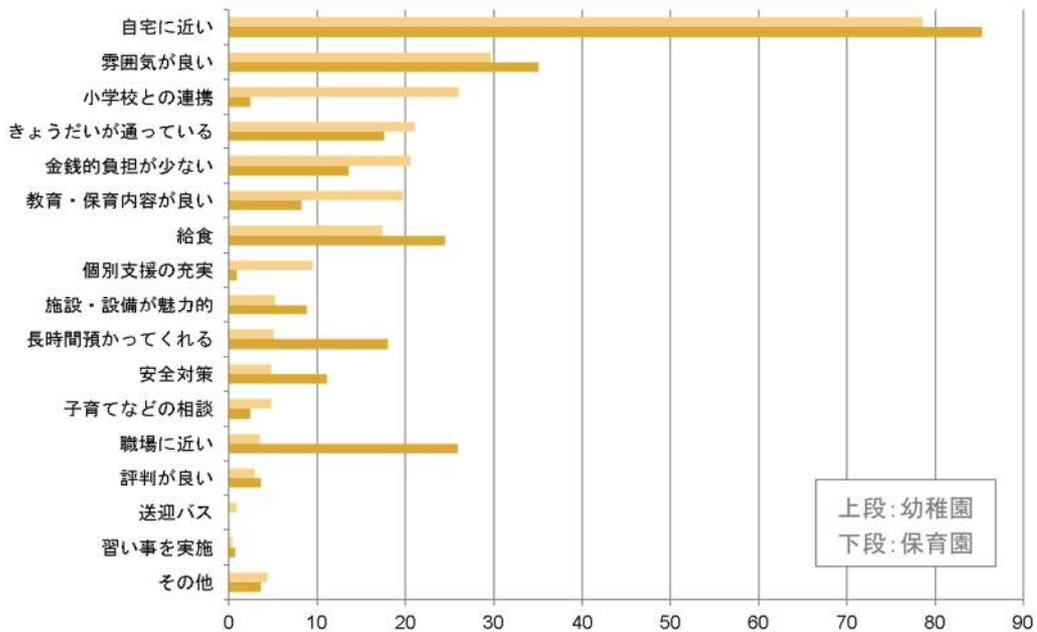
③ 入園にあたり、見学・検討した施設

単位：％

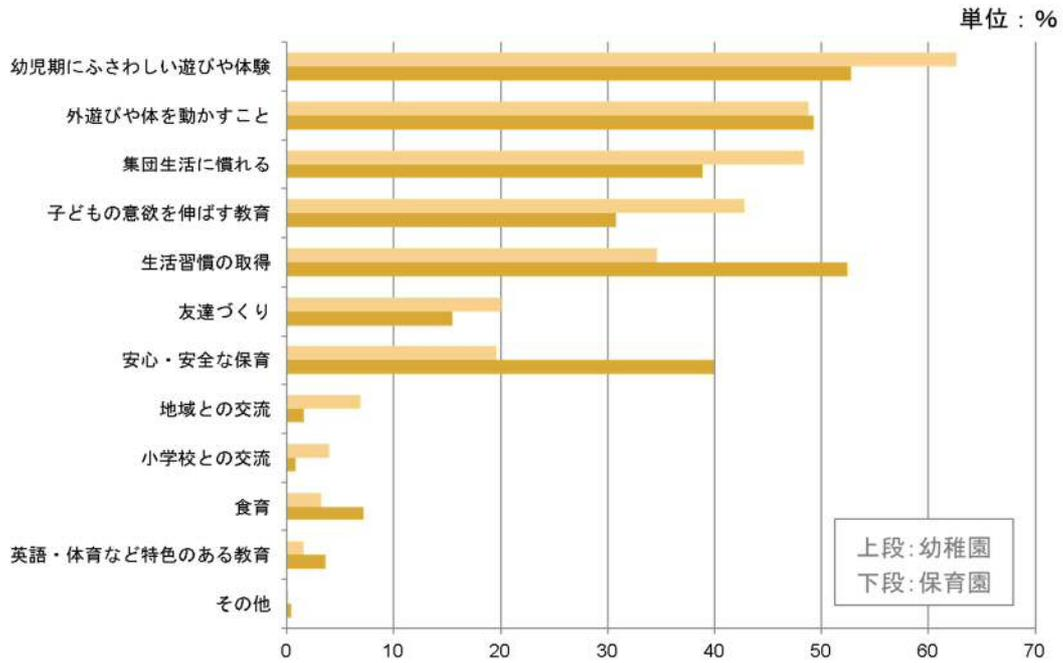


④ 施設を選ぶにあたり重視した点（上位3つ）

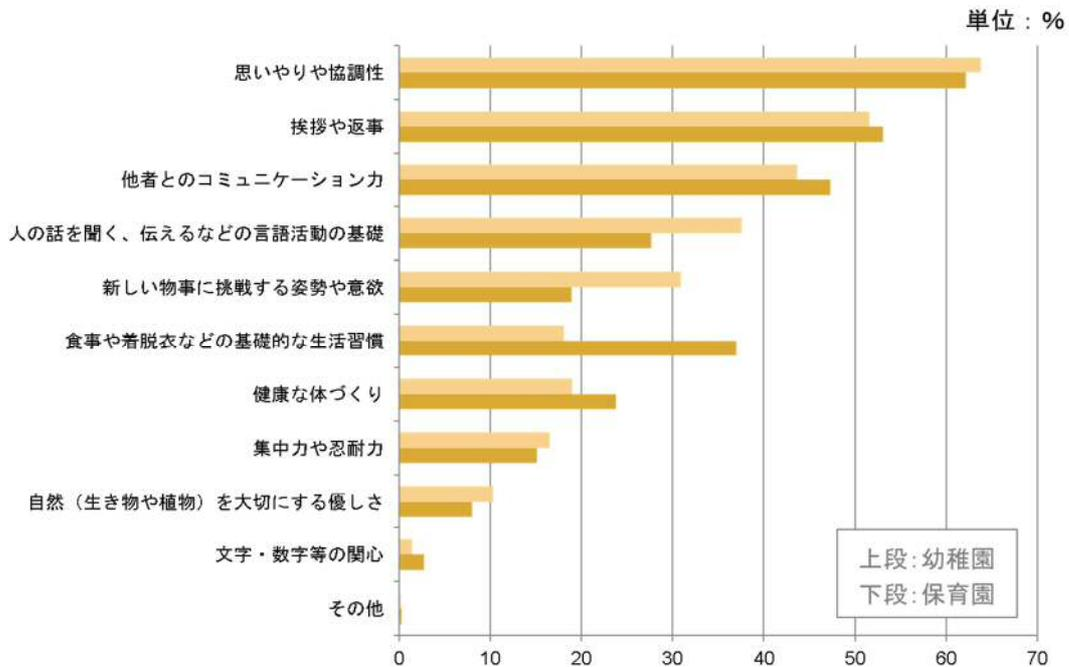
単位：％



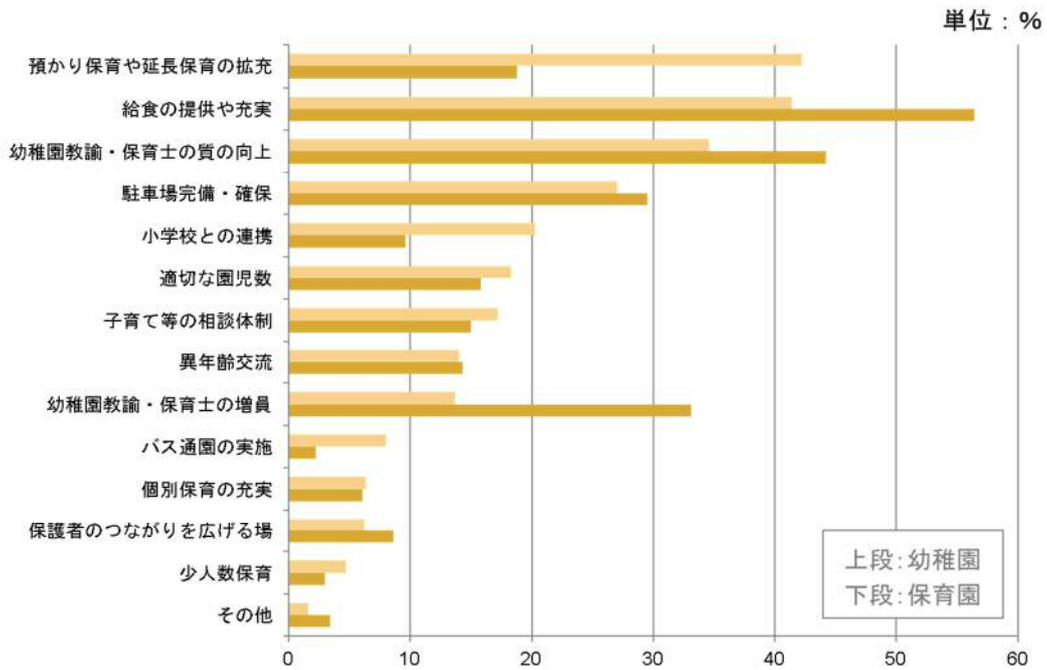
⑤ 幼稚園・保育園での生活や教育に期待すること（上位3つ）



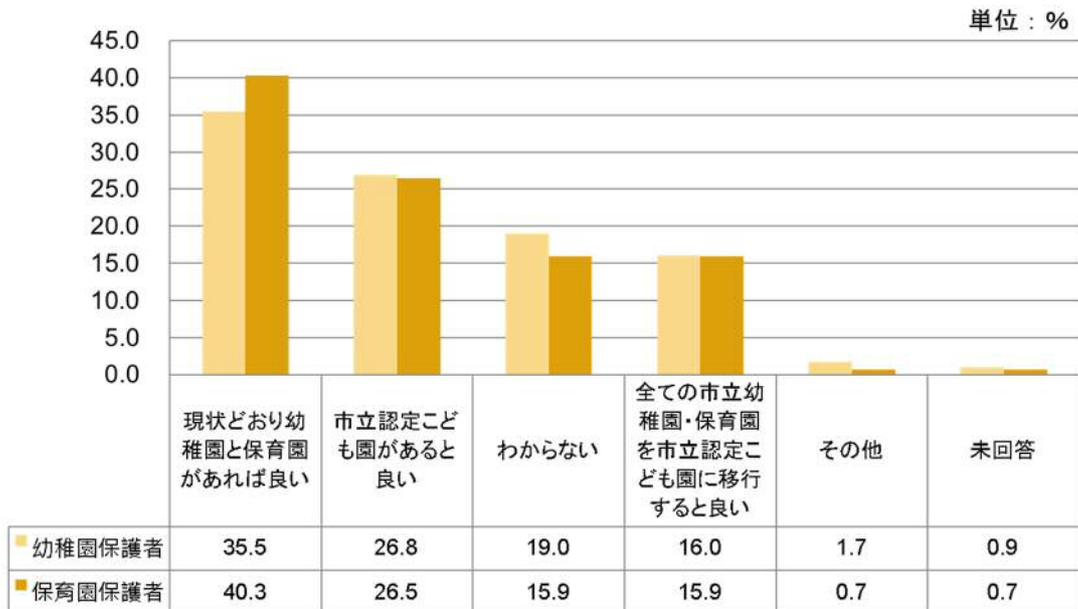
⑥ お子さんに身につけてほしいこと（上位3つ）



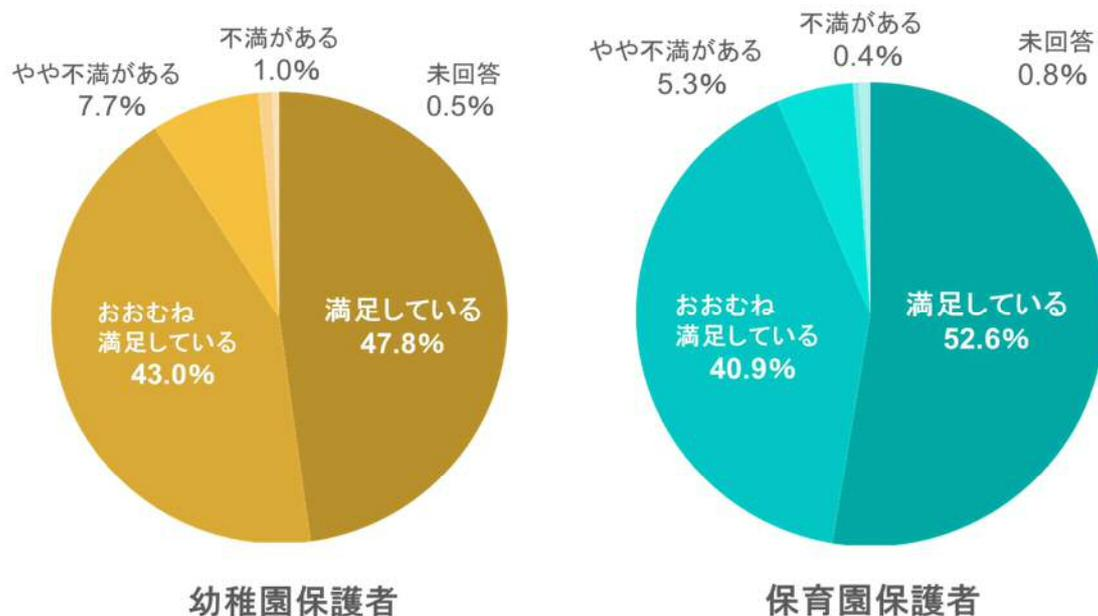
⑦ 市立幼稚園・保育園の運営・サービス面における要望（上位3つ）



⑧ 市立幼稚園・保育園について、今後の望ましい施設のあり方



⑨ 市立幼稚園・保育園に入園した感想とその理由



⑩ 市立幼稚園・保育園に入園した感想とその理由（個別意見）

【幼稚園】

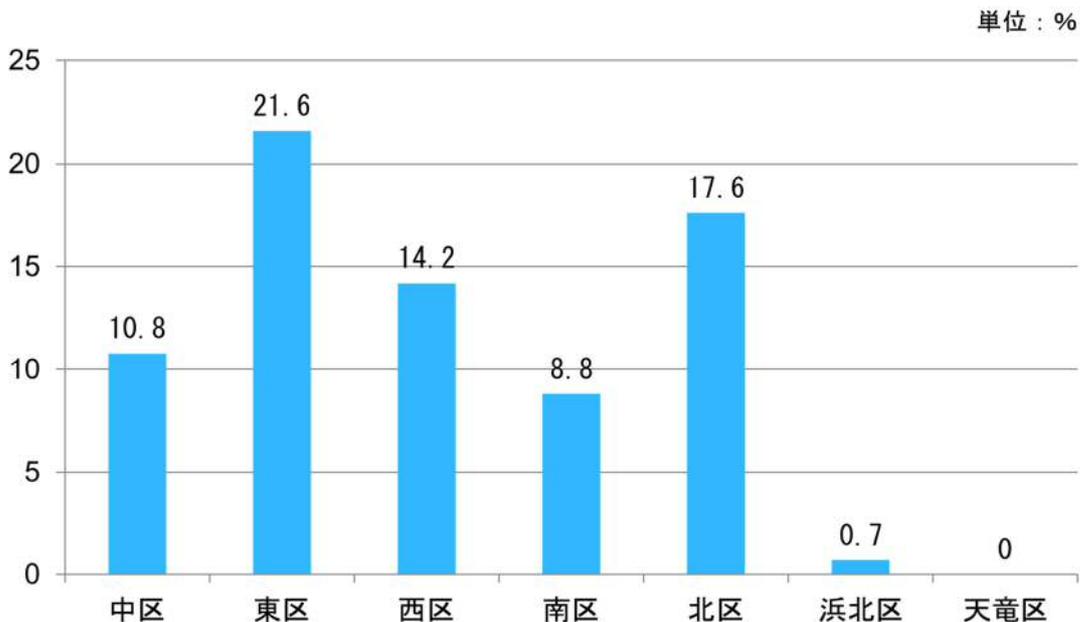
- 子どもが毎日楽しく通えているから満足
- 少人数のため、一人ひとり丁寧に子どもをみてくれる。のびのびと生活できる
- 異年齢、地域との交流、小中学校との交流事業などが魅力
- 公立の安心感。先生がしっかりしており、親切。子育ての相談ができる。
- 子どもを通じて、地域に知り合いができ、子育てに関する相談相手・仲間ができた。
- 園児数が、もう少しいると良い。
- 預かり保育がない。預かり保育を拡充してほしい。もう少し、長時間預けたい。
- 人事異動により、良い先生が変わってしまうことが残念
- 給食がある園とない園があり不公平。給食を充実させてほしい。
- 勉強を教えてほしい。習い事があると良い。
- P T A活動が負担
- 送迎が大変。送迎バスがほしい。駐車場が遠い。
- 公立幼稚園しか選択肢がない。

【保育園】

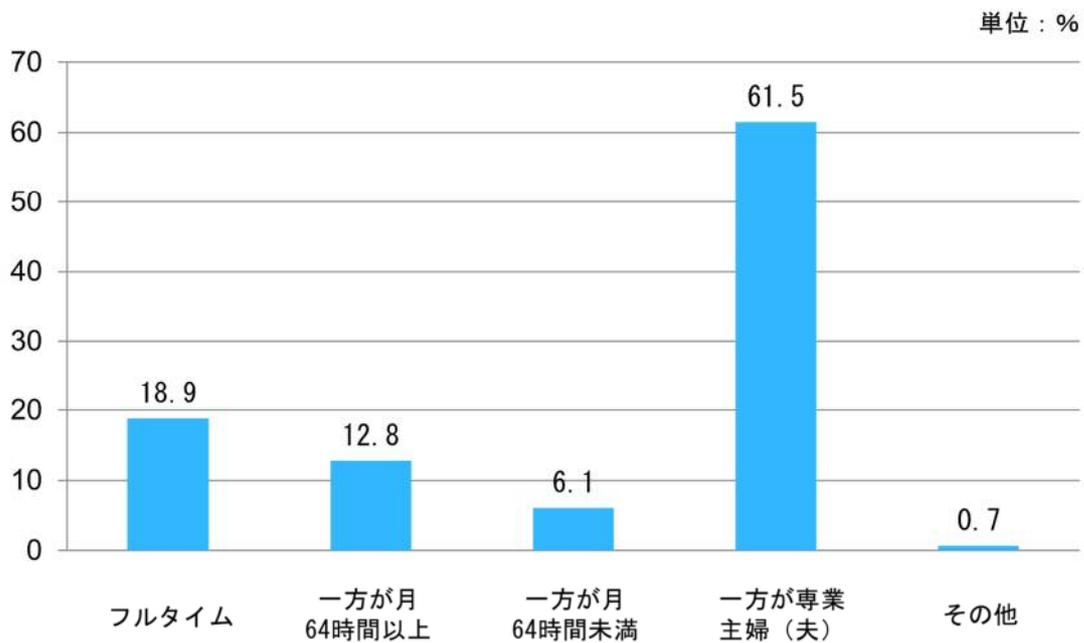
- 子どもが毎日楽しく通えているから満足
- 保育士が親切。子供に対して丁寧に向き合ってくれている
- 保育士の質が、一定以上に保たれている。
- 特別なカリキュラム等は無いが、安心して預けられる。
- 安心して仕事ができるのは、保育園のおかげ。
- 良くも悪くも、人事異動により先生が変わってしまう。
- マンモス保育園のため、保育士が足りているか心配。とても忙しそう。
- 施設の老朽化。部屋や駐車場が狭い。
- 私立の様に、英語やスイミングなど、習い事などを取り入れてほしい。
- 保育のみで教育がないため、小学校へ入学した時に苦労しそう。
- 日曜日や祝日も仕事があるため、保育をしてくれるとありがたい。

(7) 市立幼稚園・保育園の入園予定園児保護者アンケート結果

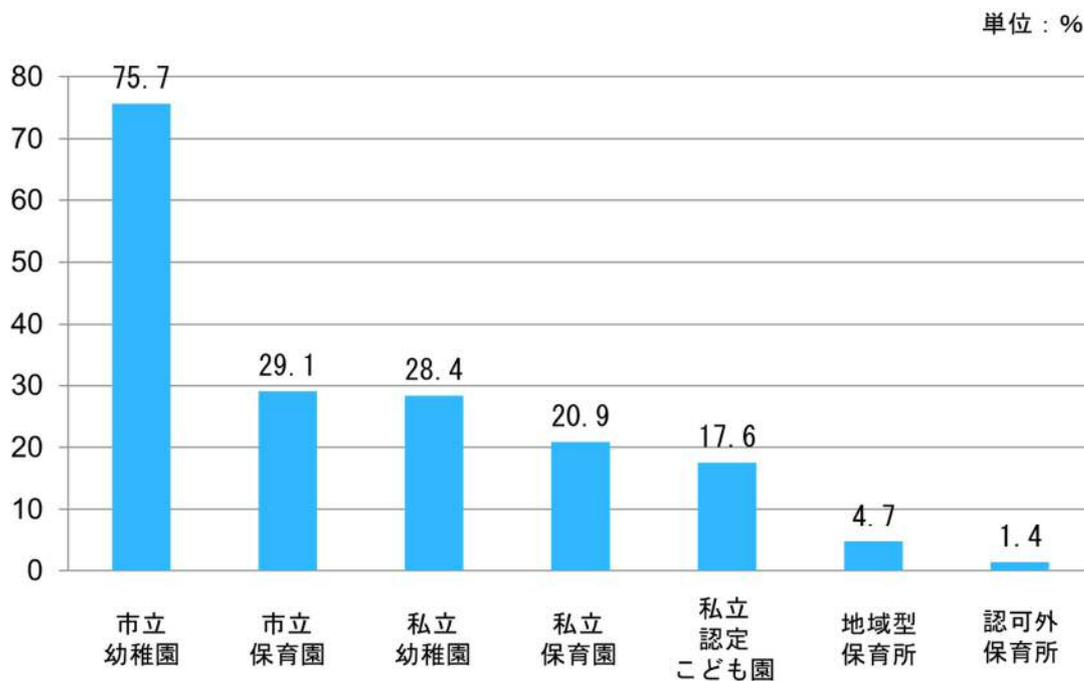
① 居住地



② 就労状況

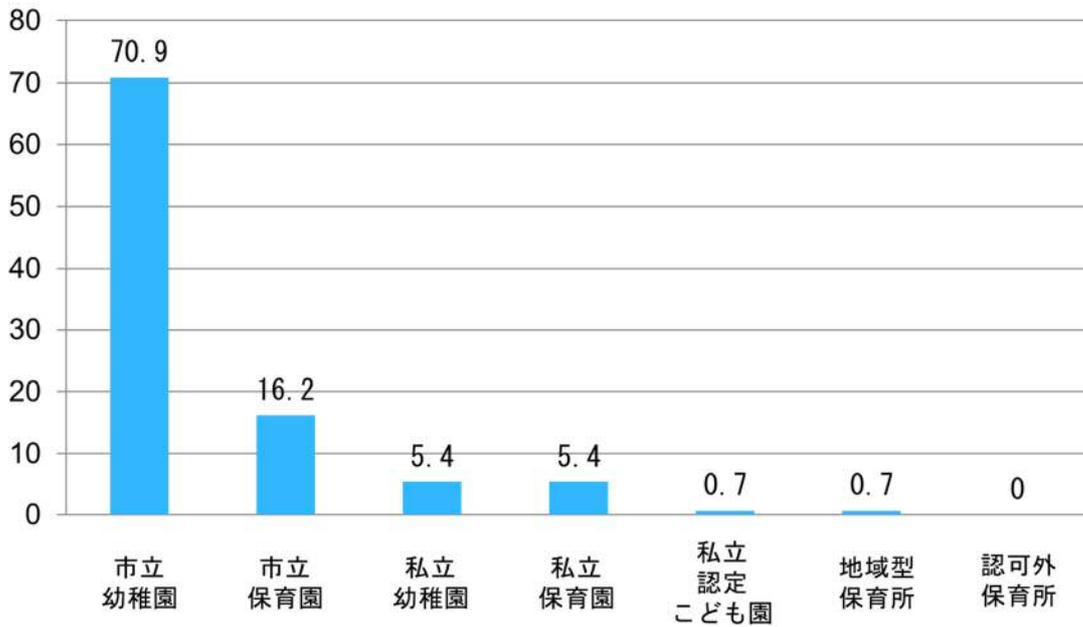


③ 入園にあたり、見学・検討した施設



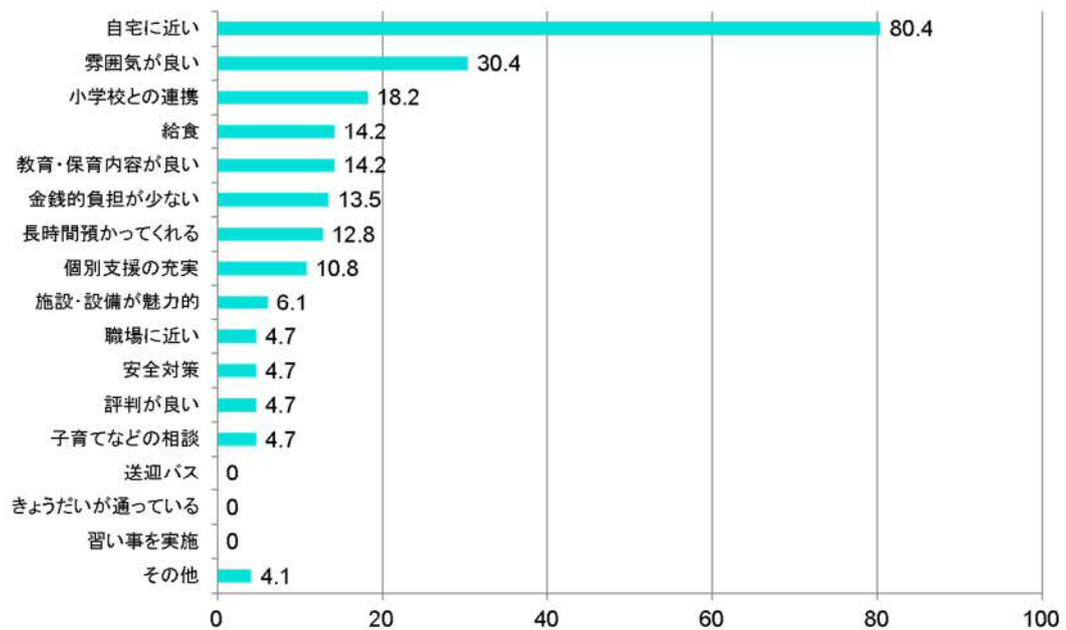
④ 第1希望とした就学前施設

単位：%



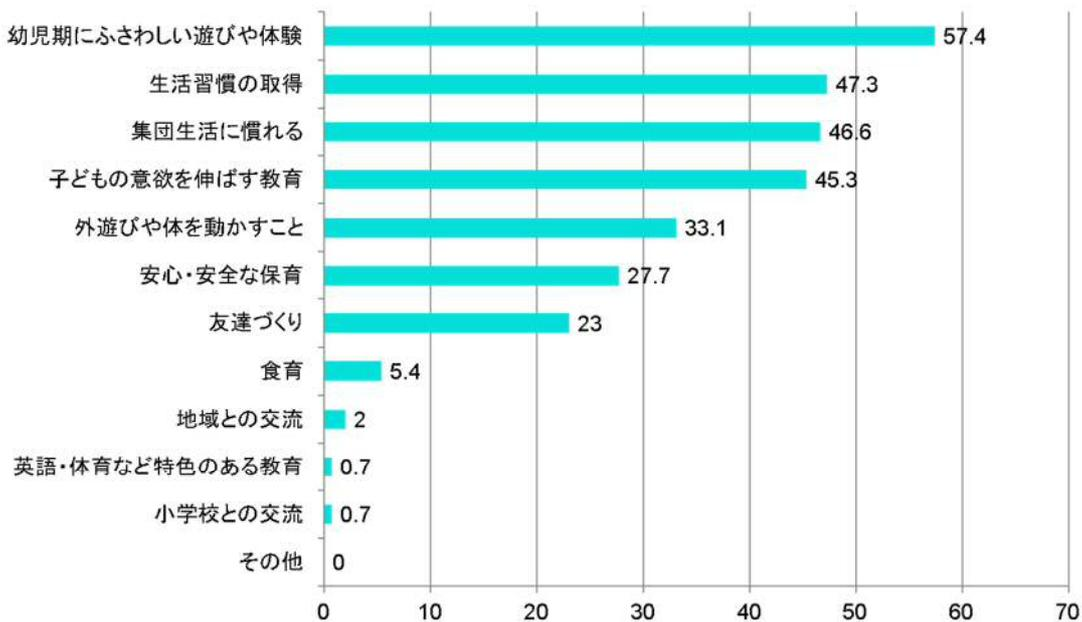
⑤ 施設を選ぶにあたり重視した点（上位3つ）

単位：%



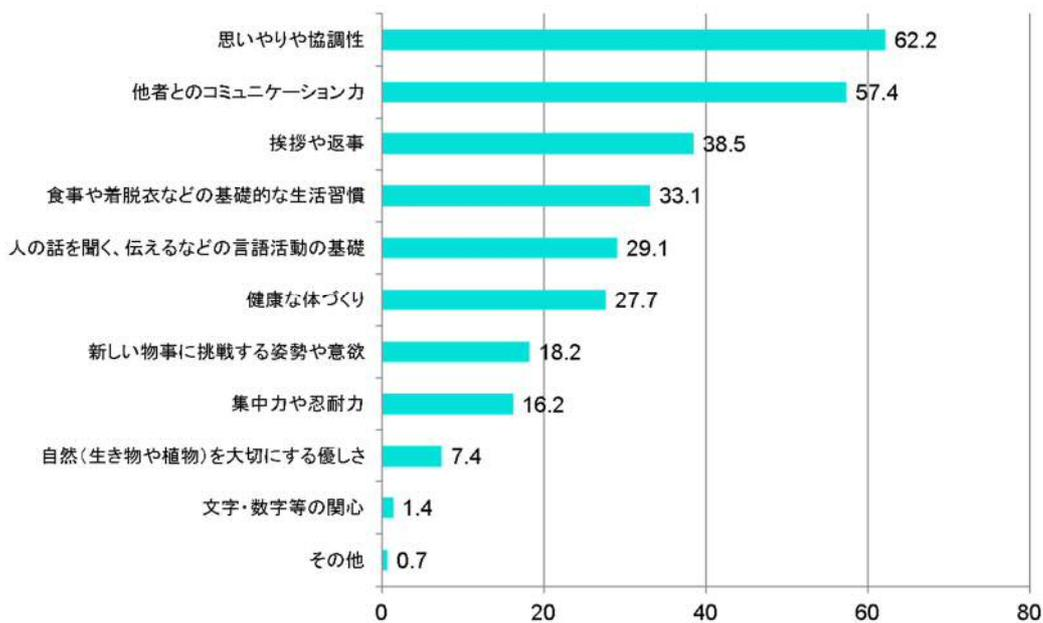
⑥ 幼稚園・保育園での生活や教育に期待すること（上位3つ）

単位：%

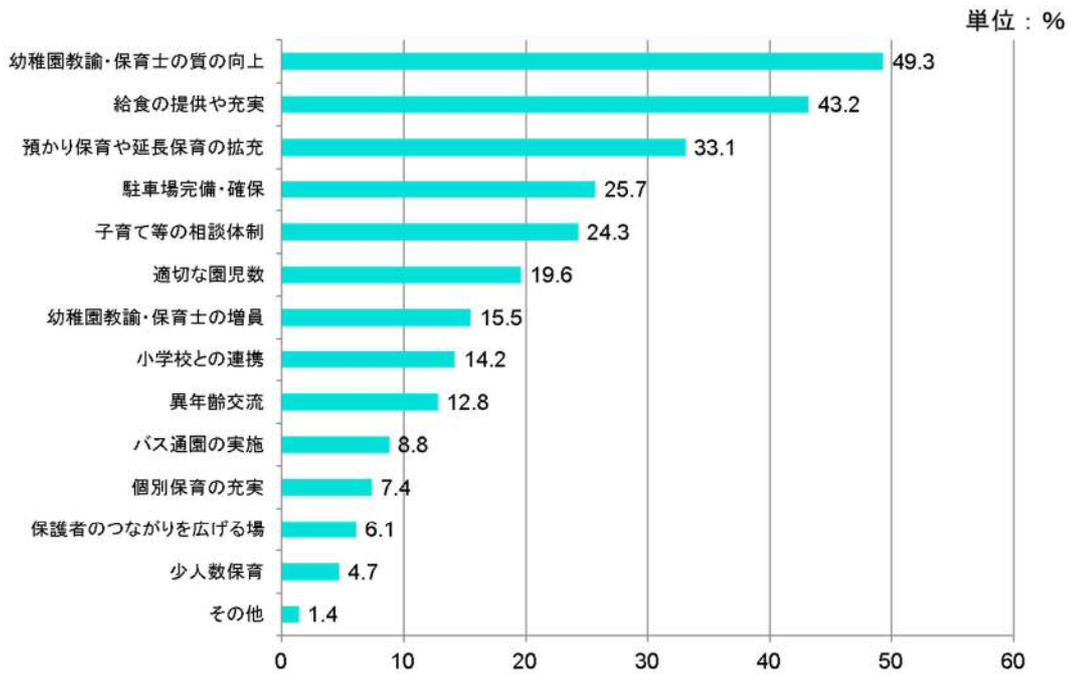


⑦ お子さんに身につけてほしいこと（上位3つ）

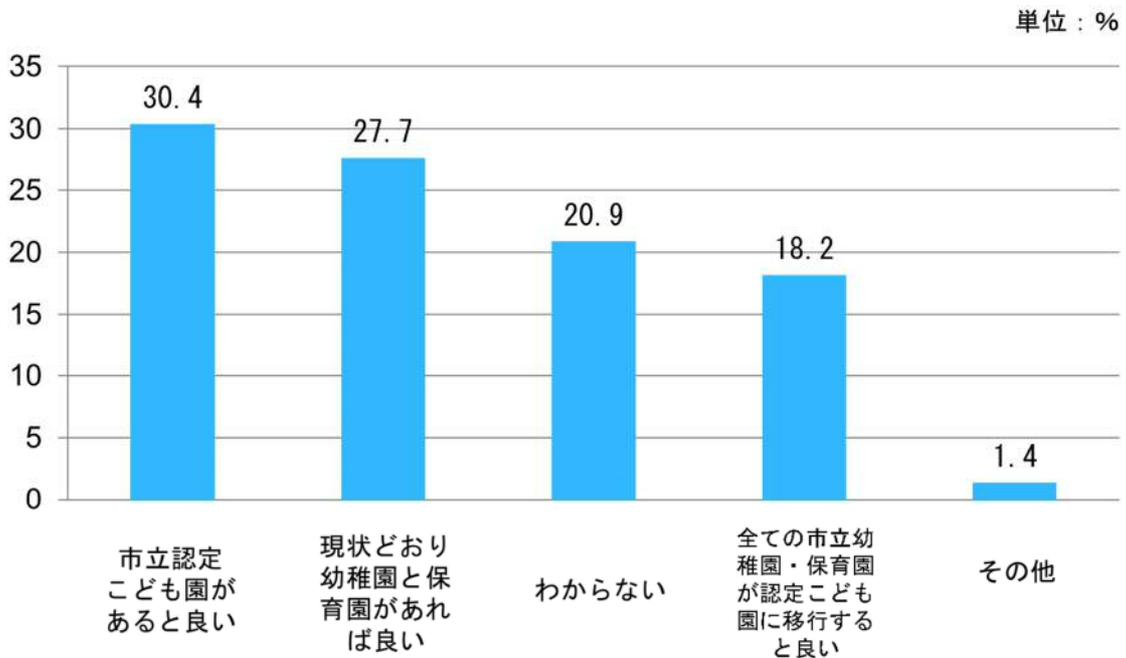
単位：%



⑧ 市立幼稚園・保育園の運営・サービス面における要望（上位3つ）



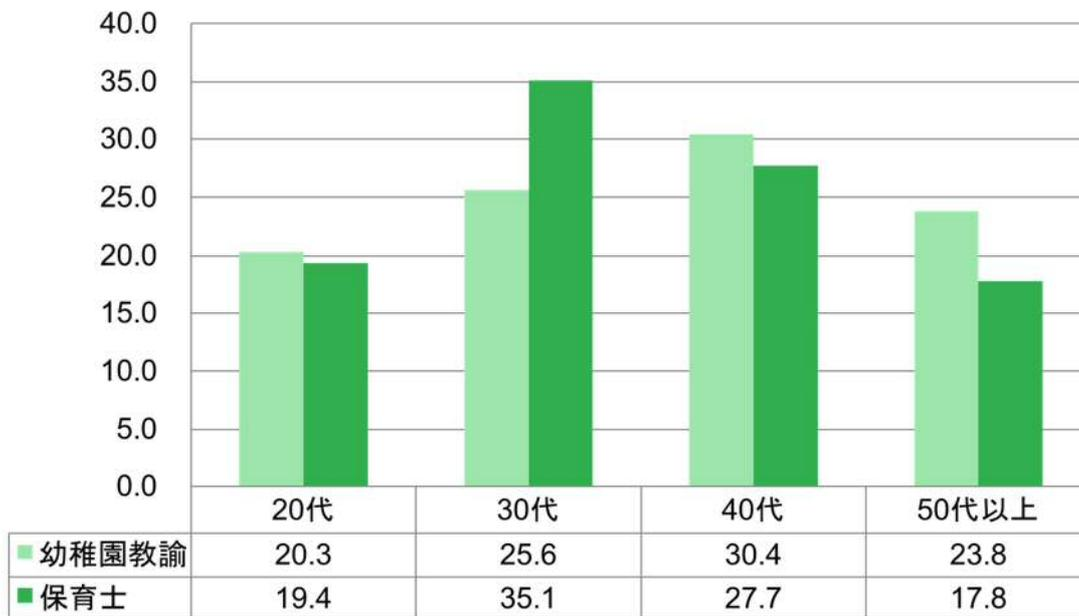
⑨ 市立幼稚園・保育園について、今後の望ましい施設のあり方



(8) 市立幼稚園・保育園幼稚園教諭・保育士アンケート結果

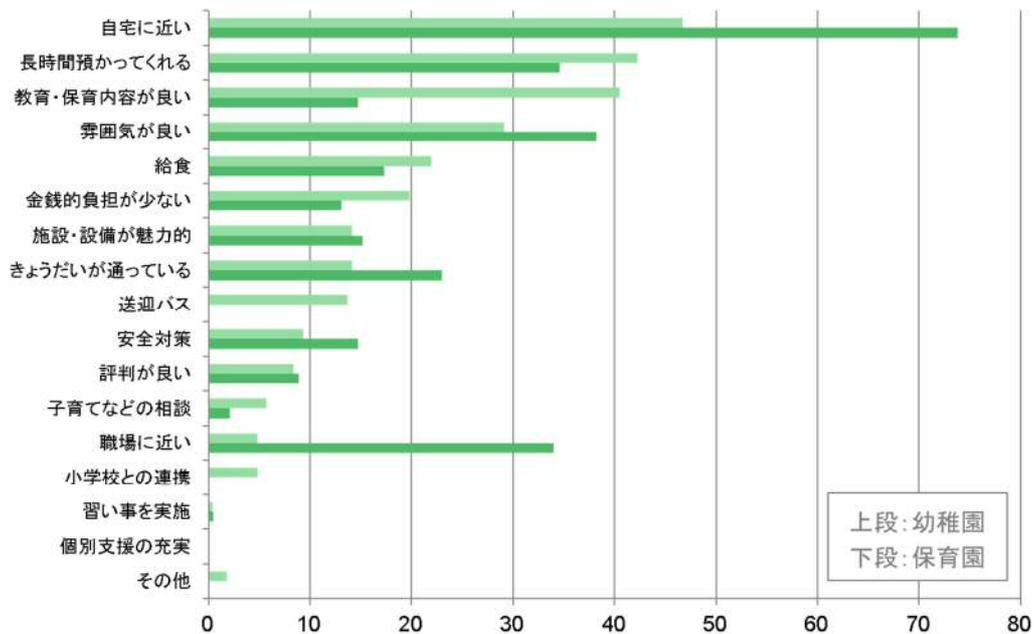
① 年齢

単位：%

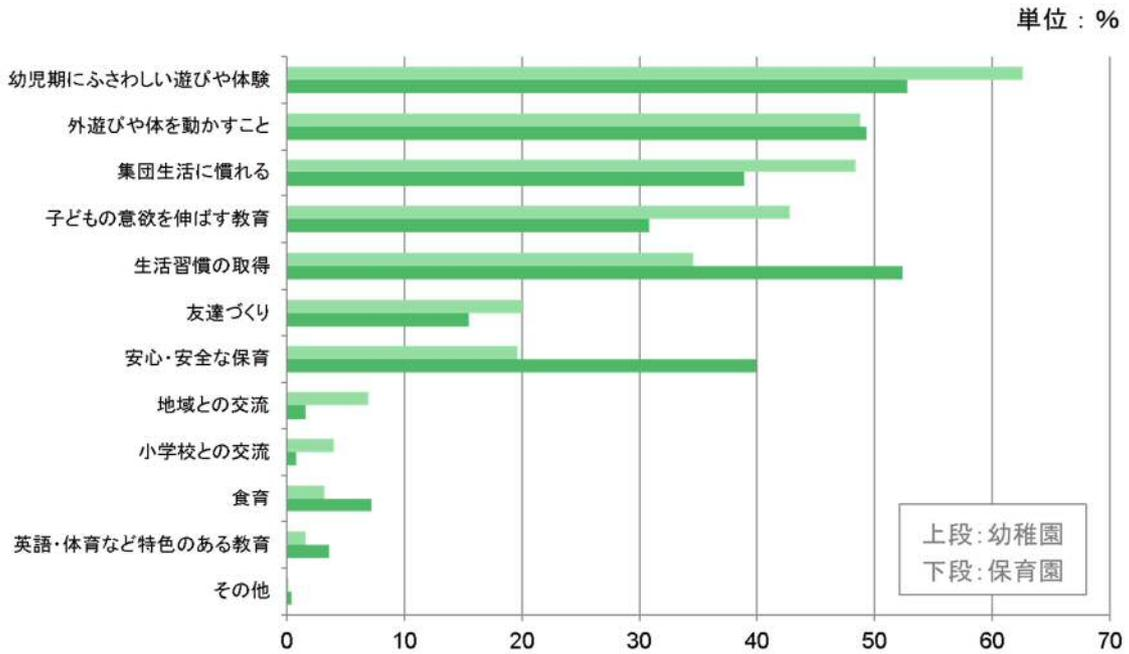


② 保護者が施設を選ぶにあたり重視していると感じる点（上位3つ）

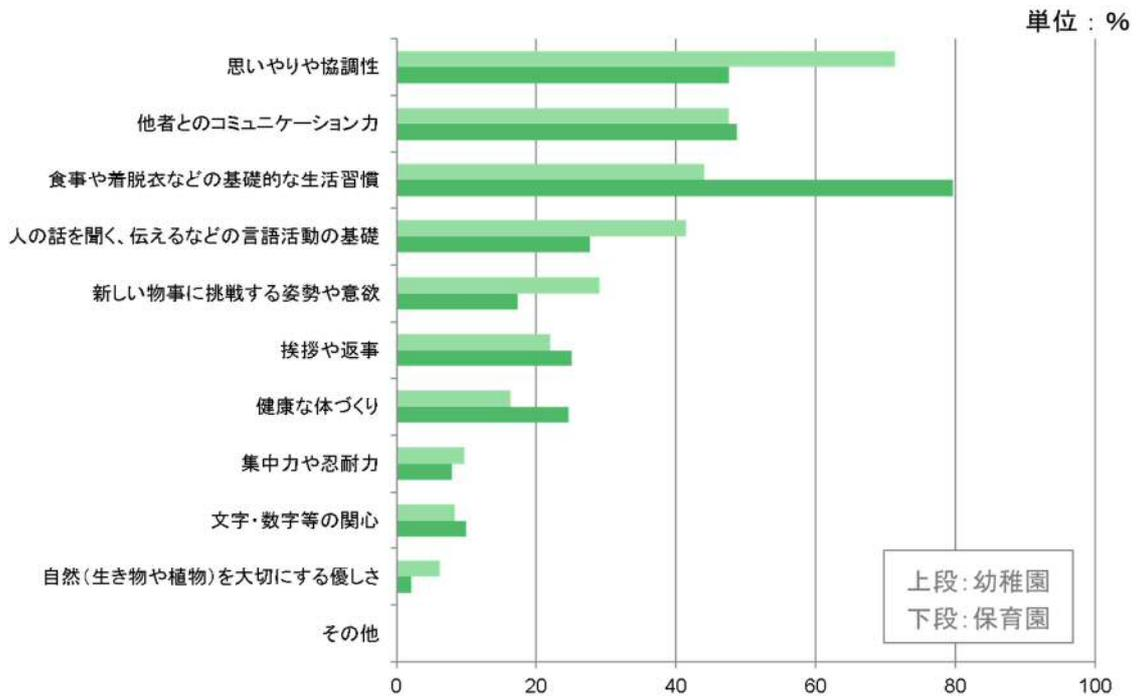
単位：%



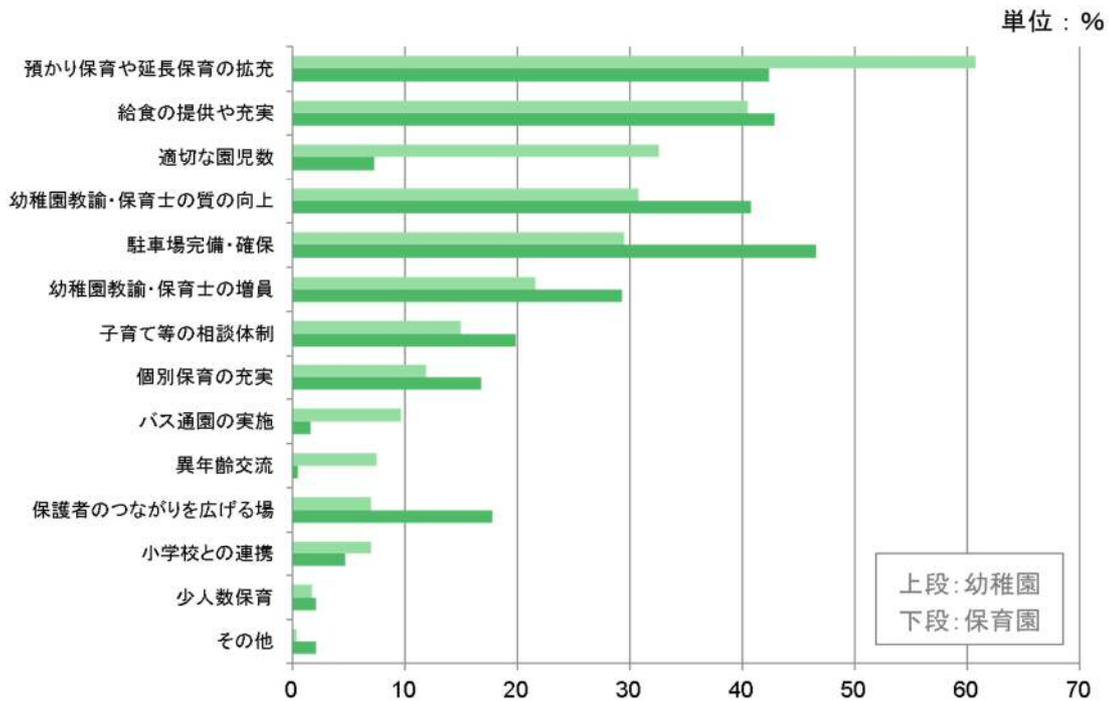
③ 保護者が幼稚園・保育園での生活に期待していると感じること（上位3つ）



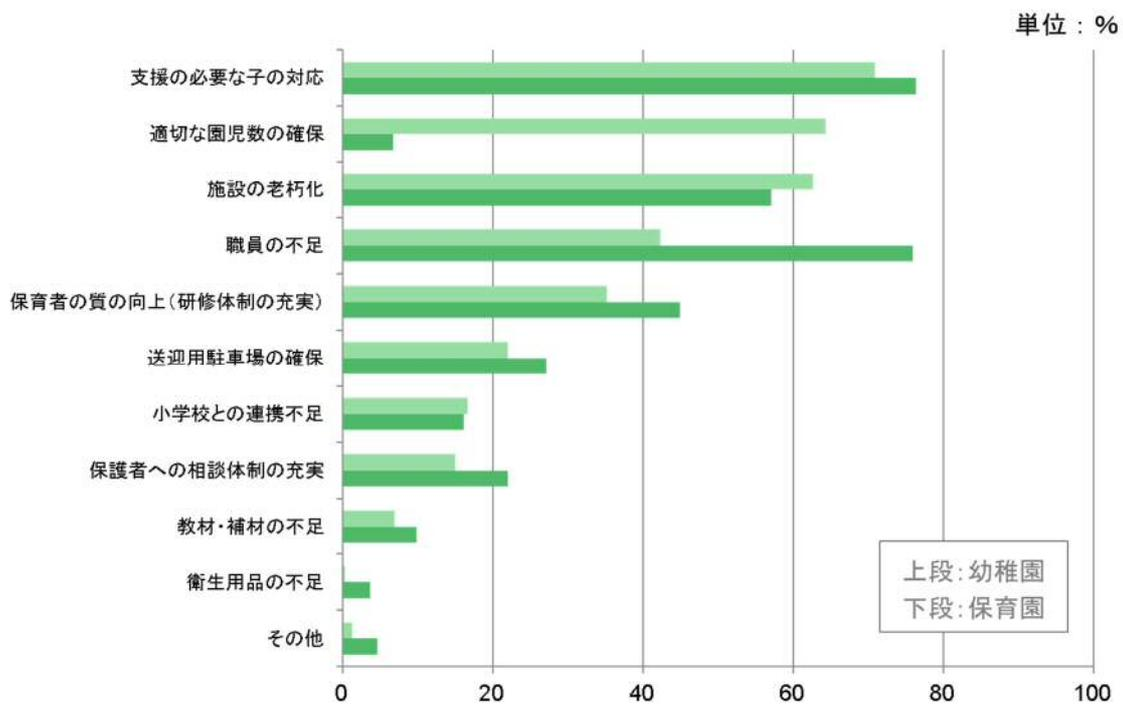
④ 保護者がお子さんに身につけてほしいと望んでいると感じること（上位3つ）



⑤ 運営・サービス面において保護者の要望が高いと感じること（上位3つ）

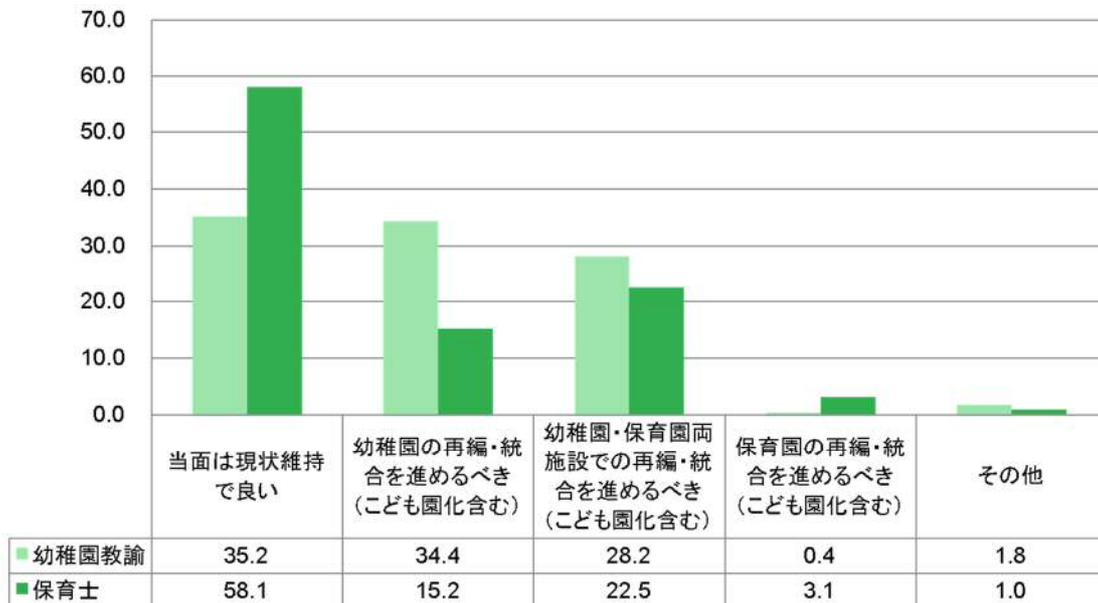


⑥ 自園の課題（すべて）



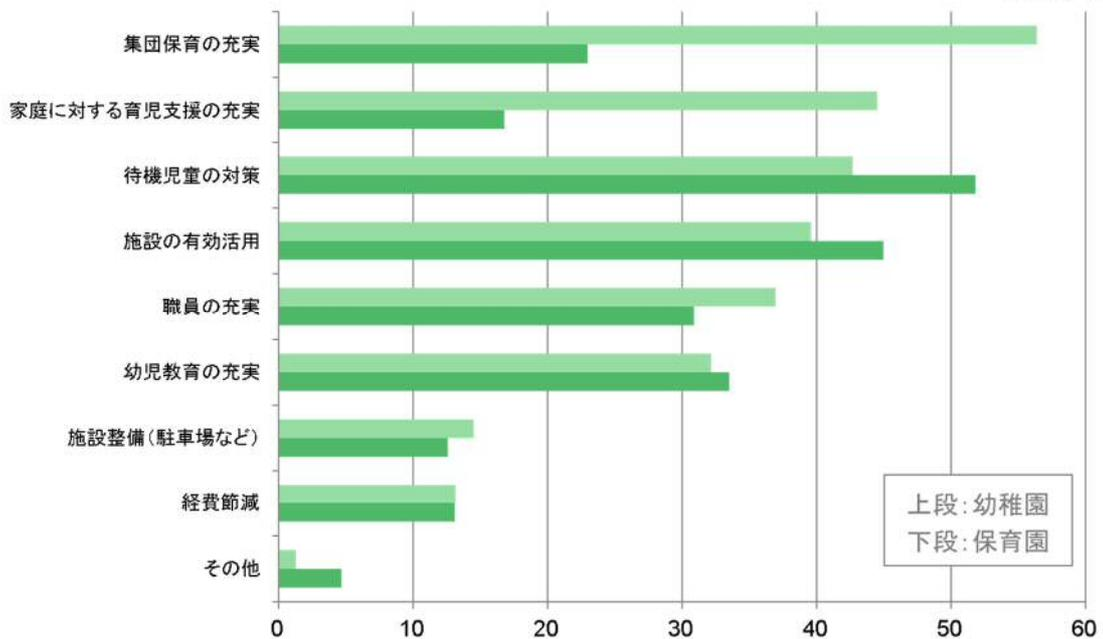
⑦ 市立幼稚園・保育園の今後のあり方

単位：%

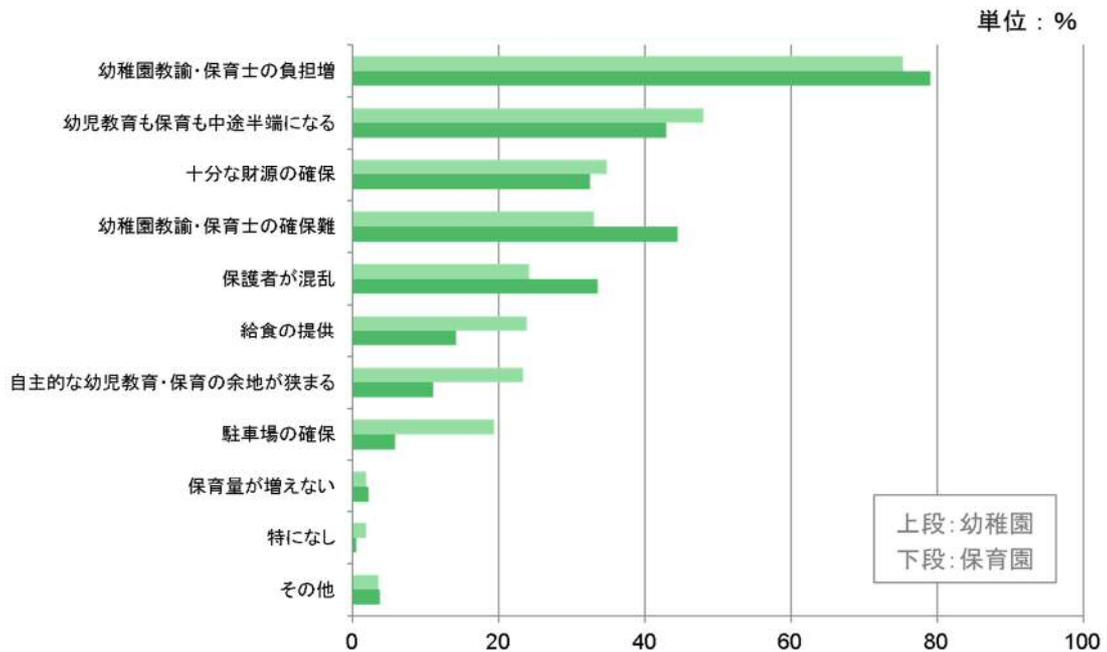


⑧ 認定こども園に移行した場合のメリット（すべて）

単位：%



⑨ 認定こども園に移行した場合の課題（すべて）



⑩ 市立幼稚園・保育園の魅力

【幼稚園】

- おもちゃなどに頼らない、主体的な遊びを通じて幼児期に必要な学びを提供できる。
- 保護者・地域・小学校とのつながりが密接。地域人材や自然を活用した保育が可能
- 地域の愛着につなげられることが魅力。地域と幼児を繋げる接点となる機関
- 幼稚園教育要領に基づき、系統的で質の高い保育が実践できる。
- 一人ひとりの個性を大切に、のびのびと子供を育てられる。
- 園児数が少ないため、子どもたちに丁寧に接することができる。
- 人事異動による職員交流や研修などを通じて、個々の職員が、保育の幅を広げることができることなどから、質の高い教育・保育が提供できる。
- 施設は古いが敷地が広く、子どもたちがのびのびと過ごすことができる。
- はままつの教育を推進していく役割を担っている。
- 幼児教育の大切さを広く市民に伝え、親を育てる役割も担っている。

【保育園】

- 誰でも等しく、安定した保育を受けられる。
- 私立に比べ特徴はないが、どの園でも変わらない方針で保育を受けられる。
- 昔ながらの保育の良さを維持しながら、時代に合わせた保育に変化できる環境がある。
- 保育の質の水準が、ある程度確保されている。
- 様々な年代の保育士がいることから、様々な角度から子どもを見守ることができる。
- 研修を積み重ねた保育士が多く、保育士の質が高い。
- 人事異動があり、様々な保育観に触れることができる。マンネリ化を防ぐことができる。
- 保護者の金銭的な負担が少ない。
- バランスの良い、安全・安心な給食や手作りおやつなどが提供されている。
- 保護者会や奉仕作業などがなく、保護者の負担が少ない。
- 支援が必要な子どもに対して、丁寧に対応できる。

3 浜松市就学前施設に係るアンケート結果【私立幼稚園・認定こども園・保育園】

(1) 目的

全国的に少子化や人口減少が進行し、幼児教育・保育に対する市民のニーズが多様化する中、今後の市立幼稚園・保育園のあり方を検討するにあたり、市立幼稚園・保育園以外に通われている保護者や勤務する職員の考え方等を調査、分析し、その基礎資料とするため実施した。

(2) 調査対象者

① 保護者アンケート

私立幼稚園・私立保育園・私立認定こども園を利用している保護者

② 職員アンケート

私立幼稚園・私立保育園・私立認定こども園で勤務する職員

※資格、役職、勤務時間を問わない

(3) 実施期間

令和4年9月9日～令和4年10月14日

(4) 実施方法

各施設を通じて依頼文書を調査対象者に配付し、オンライン形式のアンケートを実施

(5) アンケート回答数

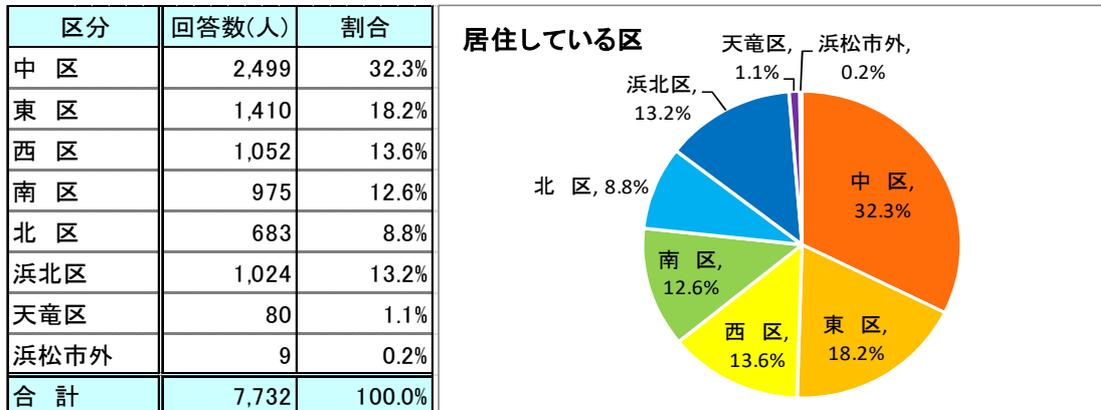
区分	①保護者	②職員
回答数	7,732 件	1,111 人
私立幼稚園	3,341 件 (43.2%)	255 人 (23.0%)
私立認定こども園	3,603 件 (46.6%)	647 人 (58.2%)
幼稚園部	777 件	- 人
保育園部	2,826 件	- 人
私立保育園	788 件 (10.2%)	209 人 (18.8%)

※以降、私立幼稚園を「幼稚園」、私立認定こども園を「認定こども園」、私立保育園を「保育園」という。

(6) 集計結果（保護者アンケート）

① 居住している区と利用している施設の所在する区

全体



幼稚園・認定こども園（幼稚園部）

【単位：人】

居住している区	施設の所在する区						
	中区	東区	西区	南区	北区	浜北区	天竜区
中区	1,403	35	14	44	27	1	0
東区	144	393	0	13	77	13	0
西区	76	0	464	3	7	0	1
南区	141	8	43	364	0	0	0
北区	53	0	8	0	311	2	0
浜北区	23	21	0	0	72	280	0
天竜区	0	0	0	0	1	6	3
浜松市外	2	0	0	4	1	0	0
合計	1,842	457	529	428	496	302	4

保育園・認定こども園（保育園部）

【単位：人】

居住している区	施設の所在する区						
	中区	東区	西区	南区	北区	浜北区	天竜区
中区	682	122	62	32	50	6	0
東区	55	610	4	11	28	44	1
西区	42	5	417	11	11	1	0
南区	95	46	46	219	2	3	0
北区	24	20	41	0	198	18	0
浜北区	3	56	3	0	35	519	2
天竜区	0	0	0	0	3	29	36
浜松市外	1	1	0	0	0	0	0
合計	902	860	573	273	327	620	39

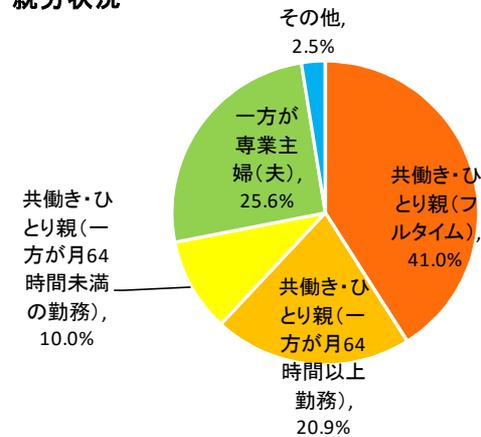
※「施設の所在する区」の問は未回答あり

② 就労状況

全体

区分	割合
共働き・ひとり親(フルタイム)	41.0%
共働き・ひとり親(一方が月64時間以上勤務)	20.9%
共働き・ひとり親(一方が月64時間未満の勤務)	10.0%
一方が専業主婦(夫)	25.6%
その他	2.5%
合計	100.0%

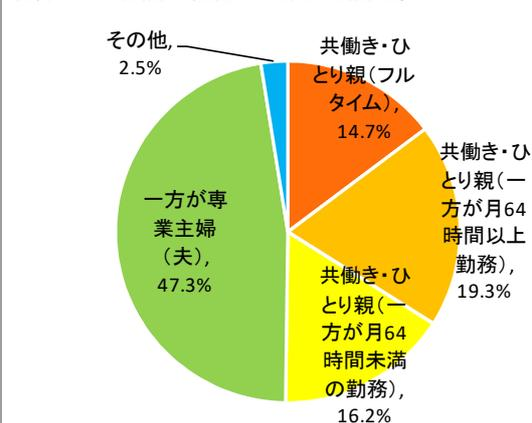
就労状況



幼稚園・認定こども園(幼稚園部)

区分	割合
共働き・ひとり親(フルタイム)	14.7%
共働き・ひとり親(一方が月64時間以上勤務)	19.3%
共働き・ひとり親(一方が月64時間未満の勤務)	16.2%
一方が専業主婦(夫)	47.3%
その他	2.5%
合計	100.0%

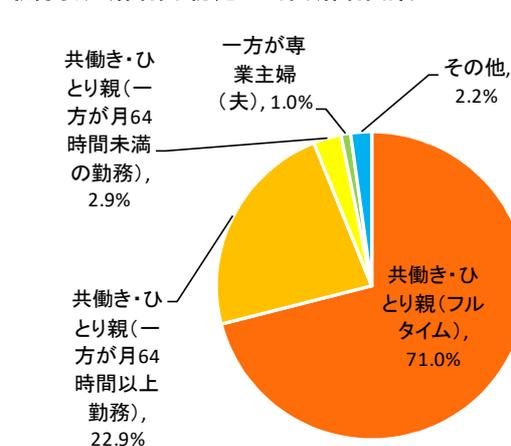
就労状況(幼稚園・認定こども園(幼稚園部))



保育園・認定こども園(保育園部)

区分	割合
共働き・ひとり親(フルタイム)	71.0%
共働き・ひとり親(一方が月64時間以上勤務)	22.9%
共働き・ひとり親(一方が月64時間未満の勤務)	2.9%
一方が専業主婦(夫)	1.0%
その他	2.2%
合計	100.0%

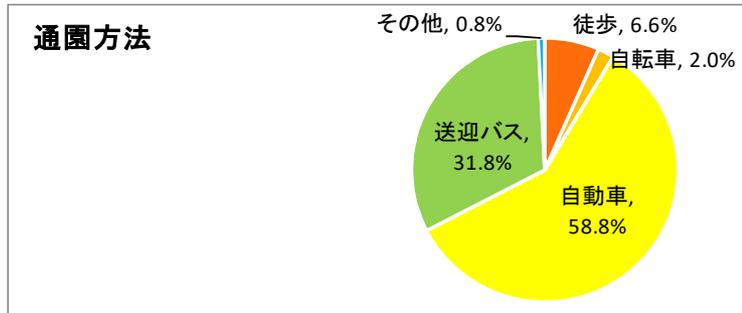
就労状況(保育園・認定こども園(保育園部))



③ 通園方法

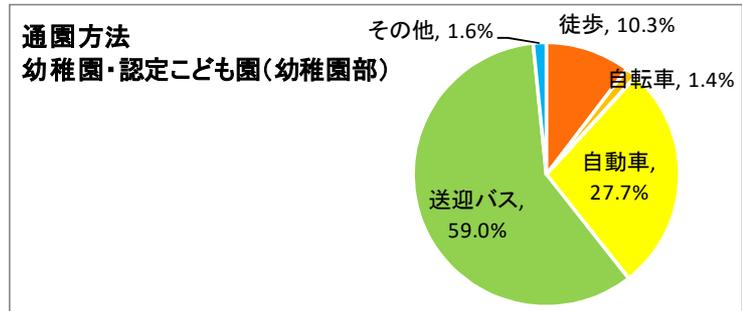
全体

区分	回答数(人)	割合
徒歩	509	6.6%
自転車	151	2.0%
自動車	4,547	58.8%
送迎バス	2,457	31.8%
その他	68	0.8%
合計	7,732	100.0%



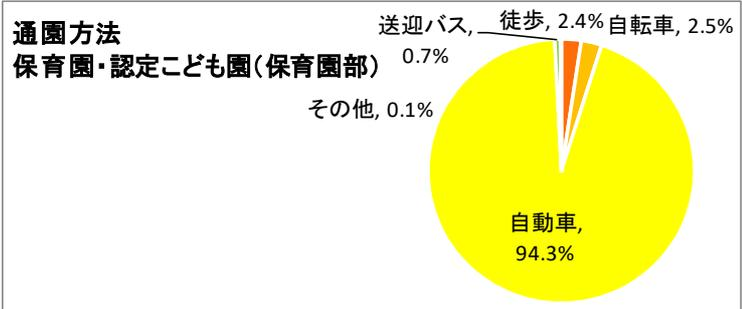
幼稚園・認定こども園(幼稚園部)

区分	回答数(人)	割合
徒歩	424	10.3%
自転車	59	1.4%
自動車	1,140	27.7%
送迎バス	2,430	59.0%
その他	65	1.6%
合計	4,118	100.0%



保育園・認定こども園(保育園部)

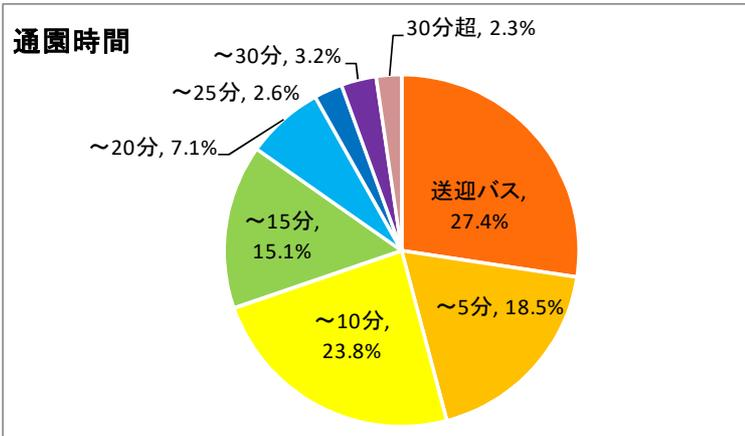
区分	回答数(人)	割合
徒歩	85	2.4%
自転車	92	2.5%
自動車	3,407	94.3%
送迎バス	27	0.7%
その他	3	0.1%
合計	3,614	100.0%



④ 通園時間

全体

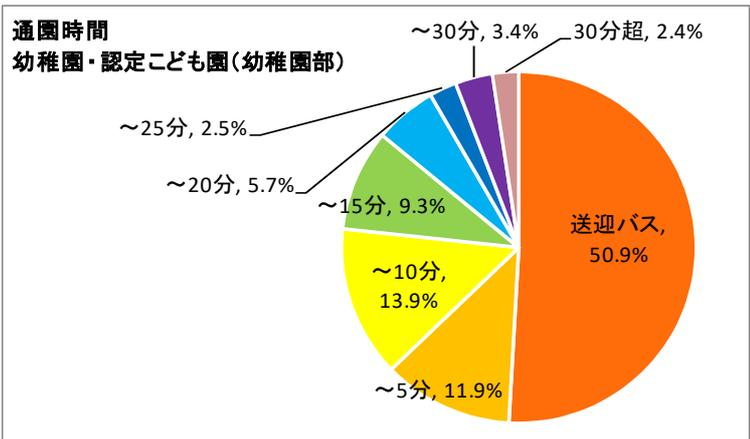
区分	回答数(人)	割合
送迎バス	2,116	27.4%
～5分	1,430	18.5%
～10分	1,844	23.8%
～15分	1,165	15.1%
～20分	552	7.1%
～25分	202	2.6%
～30分	245	3.2%
30分超	178	2.3%
合計	7,732	100.0%



(注)「送迎バス」回答数について、通園時間を「送迎バス」以外で回答したことにより、(3)通園方法の「送迎バス」の回答数と異なる

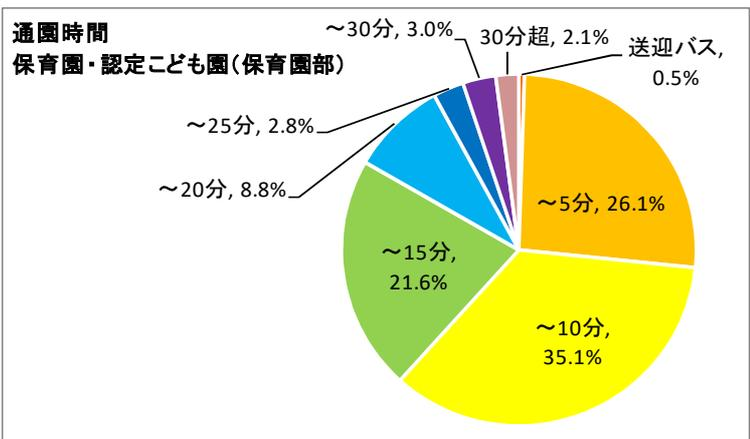
幼稚園・認定こども園(幼稚園部)

区分	回答数(人)	割合
送迎バス	2,098	50.9%
～5分	488	11.9%
～10分	574	13.9%
～15分	383	9.3%
～20分	235	5.7%
～25分	101	2.5%
～30分	138	3.4%
30分超	101	2.4%
合計	4,118	100.0%



保育園・認定こども園(保育園部)

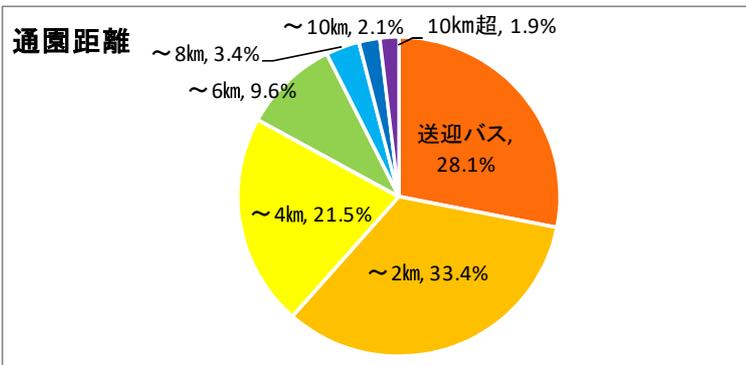
区分	回答数(人)	割合
送迎バス	18	0.5%
～5分	942	26.1%
～10分	1,270	35.1%
～15分	782	21.6%
～20分	317	8.8%
～25分	101	2.8%
～30分	107	3.0%
30分超	77	2.1%
合計	3,614	100.0%



⑤ 通園距離

全体

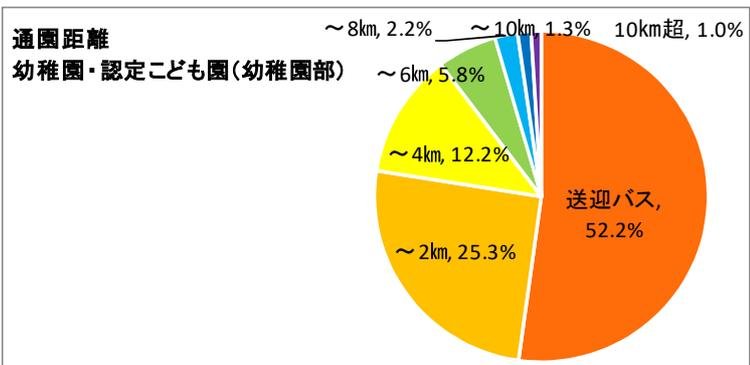
区分	回答数(人)	割合
送迎バス	2,169	28.1%
～2km	2,583	33.4%
～4km	1,663	21.5%
～6km	739	9.6%
～8km	266	3.4%
～10km	166	2.1%
10km超	146	1.9%
合計	7,732	100.0%



(注)「送迎バス」回答数について、通園距離を「送迎バス」以外で回答したことにより、(3)通園方法の「送迎バス」の回答数と異なる

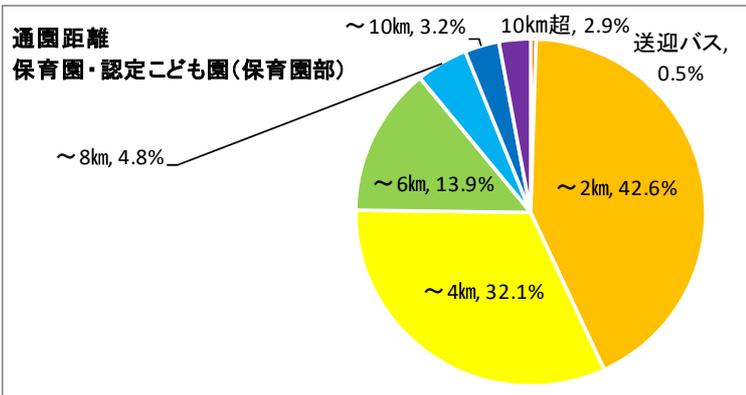
幼稚園・認定こども園(幼稚園部)

区分	回答数(人)	割合
送迎バス	2,151	52.2%
～2km	1,042	25.3%
～4km	504	12.2%
～6km	238	5.8%
～8km	91	2.2%
～10km	51	1.3%
10km超	41	1.0%
合計	4,118	100.0%



保育園・認定こども園(保育園部)

区分	回答数(人)	割合
送迎バス	18	0.5%
～2km	1,541	42.6%
～4km	1,159	32.1%
～6km	501	13.9%
～8km	175	4.8%
～10km	115	3.2%
10km超	105	2.9%
合計	3,614	100.0%



⑥ 施設を選ぶにあたり重視したこと（優先順位の高い項目を3つまで）

※回答数の総計を降順(多い順)で掲載

【単位:件】

区分	総計	内訳		(参考) 市立幼稚園・ 市立保育園
		幼稚園・ 認定こども園 (幼稚園部)	保育園・ 認定こども園 (保育園部)	
自宅に近い	4,876 (23.8%)	2,263 (20.3%)	2,613 (27.8%)	1,379 (31.6%)
雰囲気が良い	2,605 (12.7%)	1,410 (12.7%)	1,195 (12.7%)	544 (12.5%)
保育内容・教育内容が良い	2,424 (11.8%)	1,439 (12.9%)	985 (10.5%)	250 (5.7%)
給食がある	1,968 (9.6%)	1,202 (10.8%)	766 (8.1%)	346 (7.9%)
施設・設備が魅力的である	1,514 (7.4%)	670 (6.0%)	844 (9.0%)	115 (2.6%)
職場に近い	1,295 (6.3%)	218 (2.0%)	1,077 (11.4%)	224 (5.1%)
送迎バスがある	1,249 (6.1%)	1,236 (11.1%)	13 (0.1%)	9 (0.2%)
きょうだい通っている	872 (4.2%)	457 (4.1%)	415 (4.4%)	331 (7.6%)
安全対策がしっかりしている	812 (4.0%)	490 (4.4%)	322 (3.4%)	128 (2.9%)
長時間預かってくれる	805 (3.9%)	439 (3.9%)	366 (3.9%)	182 (4.2%)
評判が良い	636 (3.1%)	475 (4.3%)	161 (1.7%)	55 (1.3%)
習い事を実施している	317 (1.5%)	161 (1.4%)	156 (1.7%)	9 (0.2%)
金銭的負担が少ない	236 (1.1%)	159 (1.4%)	77 (0.8%)	299 (6.8%)
子育てなどの相談ができる	229 (1.1%)	110 (1.0%)	119 (1.3%)	63 (1.4%)
個別支援が充実している	147 (0.7%)	93 (0.8%)	54 (0.6%)	98 (2.2%)
小学校との連携がとれている	133 (0.6%)	109 (1.0%)	24 (0.3%)	266 (6.1%)
その他	431 (2.1%)	207 (1.9%)	224 (2.4%)	68 (1.6%)

()内は回答数に対する割合 回答数(割合)の多いもの上位3つ

⑦ 幼稚園・保育園での生活や教育に期待すること（優先順位の高い項目を3つまで）

※回答数の総計を降順(多い順)で掲載

【単位:件】

区分	総計	内訳		(参考) 市立幼稚園・ 市立保育園
		幼稚園・ 認定こども園 (幼稚園部)	保育園・ 認定こども園 (保育園部)	
幼児期にふさわしい遊びの体験	4,382 (19.4%)	2,418 (20.1%)	1,964 (18.6%)	989 (19.9%)
外遊びや体を動かすこと	3,503 (15.5%)	1,803 (15.0%)	1,700 (16.1%)	829 (16.7%)
子どもの意欲を伸ばす教育	3,442 (15.2%)	2,000 (16.6%)	1,442 (13.6%)	637 (12.8%)
安心・安全な保育	3,189 (14.1%)	1,522 (12.6%)	1,667 (15.8%)	482 (9.7%)
集団生活に慣れる	3,034 (13.4%)	1,773 (14.7%)	1,261 (11.9%)	748 (15.1%)
生活習慣の習得	2,843 (12.6%)	1,343 (11.2%)	1,500 (14.2%)	717 (14.5%)
友達づくり	1,117 (4.9%)	688 (5.7%)	429 (4.1%)	306 (6.2%)
英語や体育などの特色のある教育	534 (2.4%)	277 (2.3%)	257 (2.4%)	42 (0.8%)
食育	496 (2.2%)	173 (1.5%)	323 (3.1%)	84 (1.7%)
地域との交流	35 (0.2%)	14 (0.1%)	21 (0.2%)	78 (1.6%)
小学校との交流	14 (0.0%)	9 (0.1%)	5 (0.0%)	44 (0.9%)
その他	21 (0.1%)	14 (0.1%)	7 (0.0%)	4 (0.1%)

()内は回答数に対する割合 回答数(割合)の多いもの上位3つ

⑧ 子どもに身につけてほしいこと（優先順位の高い項目を3つまで）

※回答数の総計を降順（多い順）で掲載

【単位：件】

区分	総計		内訳		(参考) 市立幼稚園・ 市立保育園	
			幼稚園・ 認定こども園 (幼稚園部)	保育園・ 認定こども園 (保育園部)		
思いやりや協調性	5,102	(22.4%)	2,699	(22.2%)	2,403 (22.5%)	1,069 (21.4%)
他者とのコミュニケーション力	3,855	(16.9%)	2,129	(17.5%)	1,726 (16.2%)	768 (15.4%)
挨拶や返事	3,825	(16.8%)	2,056	(16.9%)	1,769 (16.6%)	884 (17.7%)
人の話を聞く、伝えるなどの言語活動の基礎	2,280	(10.0%)	1,297	(10.7%)	983 (9.2%)	563 (11.3%)
新しい物事に挑戦する姿勢や意欲	2,147	(9.4%)	1,262	(10.4%)	885 (8.3%)	434 (8.7%)
食事や着脱衣などの基本的な生活習慣	1,871	(8.2%)	741	(6.1%)	1,130 (10.6%)	446 (8.9%)
健康な体づくり	1,749	(7.7%)	832	(6.9%)	917 (8.6%)	357 (7.2%)
集中力や忍耐力	1,168	(5.1%)	694	(5.7%)	474 (4.4%)	269 (5.4%)
自然(生き物や植物)を大切にする優しさ	627	(2.7%)	319	(2.6%)	308 (2.9%)	157 (3.2%)
文字・数字等の関心	182	(0.7%)	100	(0.9%)	82 (0.7%)	33 (0.7%)
その他	13	(0.1%)	9	(0.1%)	4 (0.0%)	4 (0.1%)

()内は回答数に対する割合 回答数(割合)の多いもの上位3つ

⑨ 市立保育園・市立幼稚園を選ばなかった理由（市立保育園・市立幼稚園に必要である

※回答数の総計を降順（多い順）で掲載

【単位：件】

区分	総計		内訳		
			幼稚園・ 認定こども園(幼稚園部)	保育園・ 認定こども園(保育園部)	
預かり保育や延長保育の拡充	2,795	(18.5%)	1,331	(15.9%)	1,464 (21.5%)
給食の提供や充実	2,440	(16.1%)	1,338	(16.0%)	1,102 (16.2%)
バス通園の実施	1,764	(11.6%)	1,663	(19.9%)	101 (1.5%)
幼稚園教諭・保育士の質の向上	1,535	(10.1%)	806	(9.6%)	729 (10.7%)
適切な園児数	1,038	(6.8%)	615	(7.3%)	423 (6.2%)
幼稚園教諭・保育士の増員	954	(6.3%)	420	(5.0%)	534 (7.8%)
駐車場完備・確保	944	(6.2%)	489	(5.8%)	455 (6.7%)
異年齢交流	399	(2.6%)	108	(1.3%)	291 (4.3%)
少人数保育	351	(2.3%)	190	(2.3%)	161 (2.4%)
個別保育の充実	340	(2.2%)	143	(1.7%)	197 (2.9%)
子育て等の相談体制	323	(2.1%)	134	(1.6%)	189 (2.8%)
保護者のつながりを広げる場	242	(1.6%)	126	(1.5%)	116 (1.7%)
小学校との連携	217	(1.4%)	138	(1.6%)	79 (1.2%)
その他	1,844	(12.2%)	880	(10.5%)	964 (14.1%)

()内は回答数に対する割合 回答数のうち上位3つ

◆「その他」の主な内容（幼稚園・認定こども園（幼稚園部））

- ・自宅の近くにない
- ・施設や設備が古く、老朽化している
- ・PTA活動や行事など、保護者（親）の負担が大きい
- ・満3歳児クラスがない
- ・「市立」や「私立」で選んでいない
- ・特に理由はない

◇「その他」の主な内容（保育園・認定こども園（保育園部））

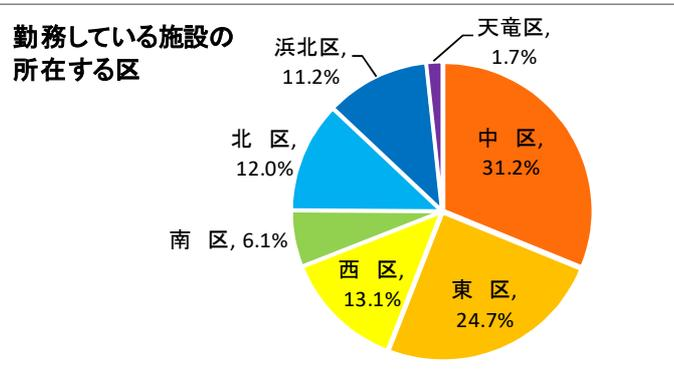
- ・自宅の近くにない
- ・施設や設備が古く、老朽化している
- ・募集人数が少ない、希望したが入れなかった
- ・職場の近くにない
- ・「市立」や「私立」で選んでいない
- ・特に理由はない

(7) 集計結果（職員アンケート）

① 勤務している施設の所在する区

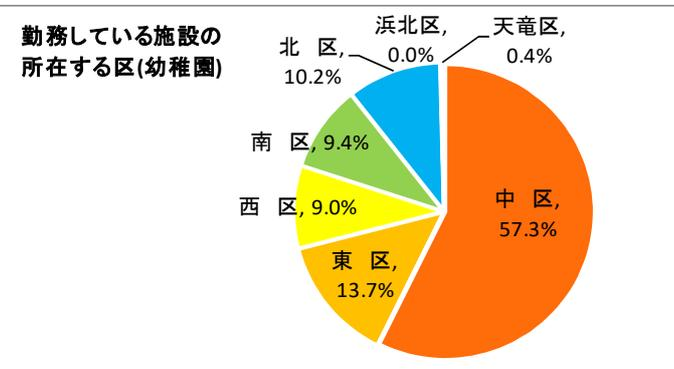
全体

区分	回答数(人)	割合
中区	347	31.2%
東区	274	24.7%
西区	146	13.1%
南区	68	6.1%
北区	133	12.0%
浜北区	124	11.2%
天竜区	19	1.7%
合計	1,111	100.0%



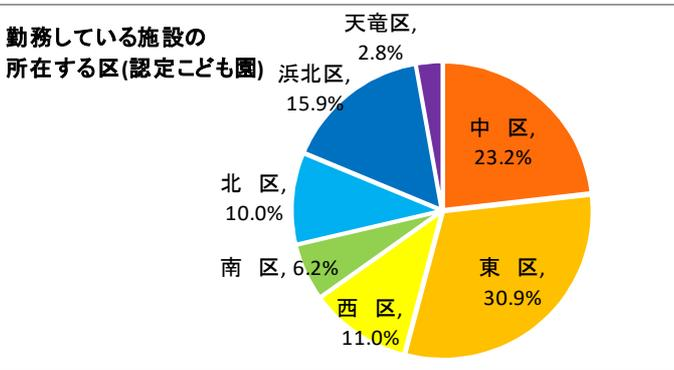
幼稚園

区分	回答数(人)	割合
中区	146	57.3%
東区	35	13.7%
西区	23	9.0%
南区	24	9.4%
北区	26	10.2%
浜北区	0	0.0%
天竜区	1	0.4%
合計	255	100.0%



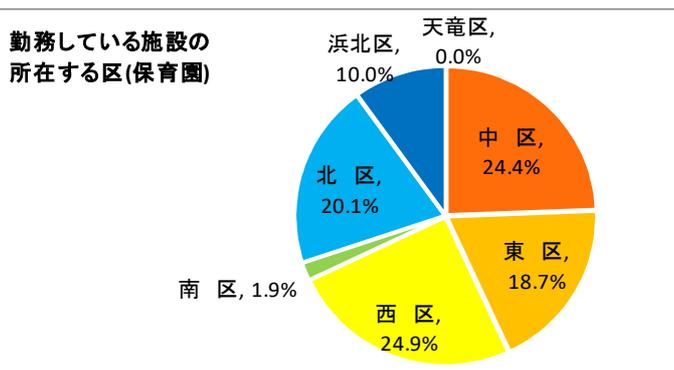
認定こども園

区分	回答数(人)	割合
中区	150	23.2%
東区	200	30.9%
西区	71	11.0%
南区	40	6.2%
北区	65	10.0%
浜北区	103	15.9%
天竜区	18	2.8%
合計	647	100.0%



保育園

区分	回答数(人)	割合
中区	51	24.4%
東区	39	18.7%
西区	52	24.9%
南区	4	1.9%
北区	42	20.1%
浜北区	21	10.0%
天竜区	0	0.0%
合計	209	100.0%

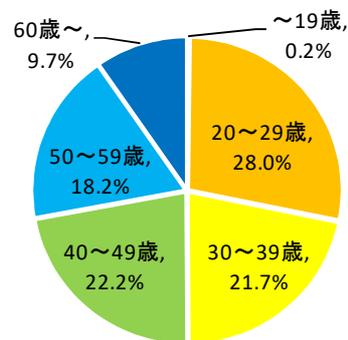


② 回答した職員の年齢区分

全体

区分	回答数(人)	割合
～19歳	2	0.2%
20～29歳	311	28.0%
30～39歳	241	21.7%
40～49歳	247	22.2%
50～59歳	202	18.2%
60歳～	108	9.7%
合計	1,111	100.0%

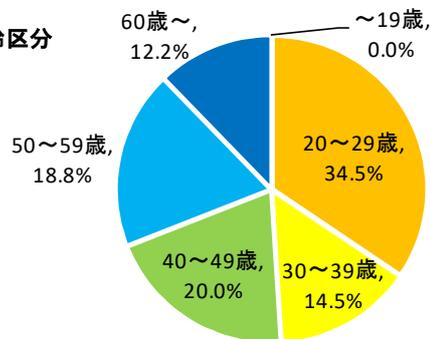
職員の年齢区分



幼稚園

区分	回答数(人)	割合
～19歳	0	0.0%
20～29歳	88	34.5%
30～39歳	37	14.5%
40～49歳	51	20.0%
50～59歳	48	18.8%
60歳～	31	12.2%
合計	255	100.0%

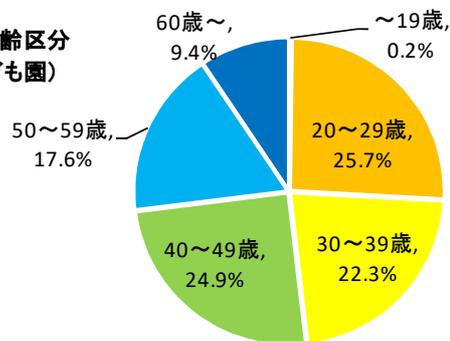
職員の年齢区分
(幼稚園)



認定こども園

区分	回答数(人)	割合
～19歳	1	0.2%
20～29歳	166	25.7%
30～39歳	144	22.3%
40～49歳	161	24.9%
50～59歳	114	17.6%
60歳～	61	9.4%
合計	647	100.1%

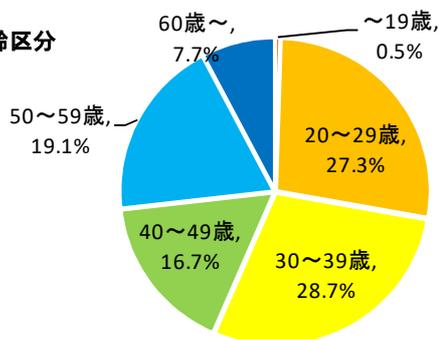
職員の年齢区分
(認定こども園)



保育園

区分	回答数(人)	割合
～19歳	1	0.5%
20～29歳	57	27.3%
30～39歳	60	28.7%
40～49歳	35	16.7%
50～59歳	40	19.1%
60歳～	16	7.7%
合計	209	100.0%

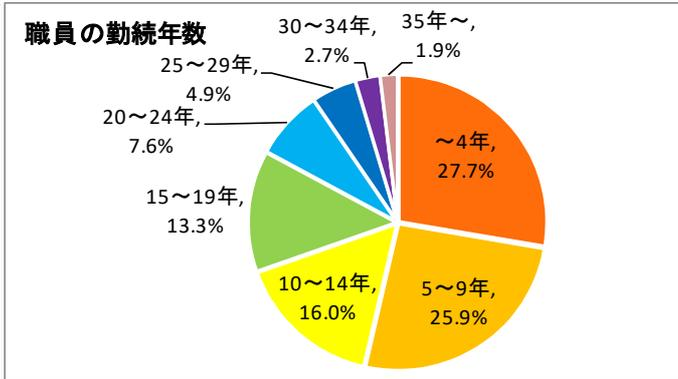
職員の年齢区分
(保育園)



③ 回答した職員の勤続年数

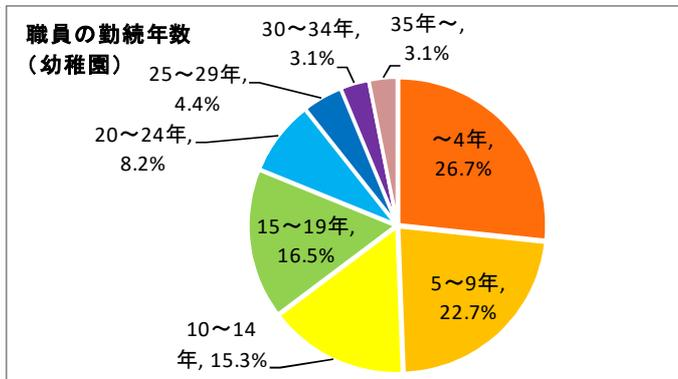
全体

区分	回答数(人)	割合
～4年	308	27.7%
5～9年	288	25.9%
10～14年	178	16.0%
15～19年	148	13.3%
20～24年	84	7.6%
25～29年	54	4.9%
30～34年	30	2.7%
35年～	21	1.9%
合計	1,111	100.0%



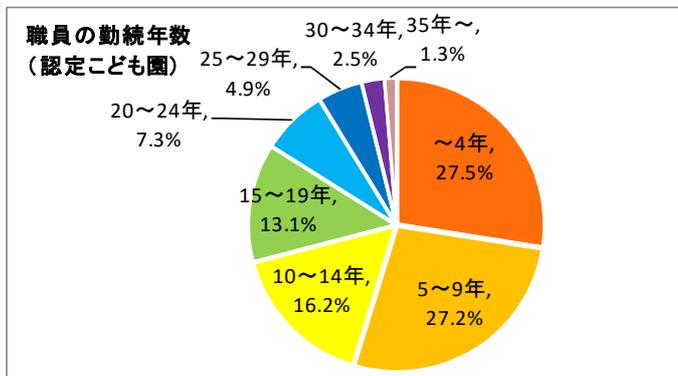
幼稚園

区分	回答数(人)	割合
～4年	68	26.7%
5～9年	58	22.7%
10～14年	39	15.3%
15～19年	42	16.5%
20～24年	21	8.2%
25～29年	11	4.4%
30～34年	8	3.1%
35年～	8	3.1%
合計	255	100.0%



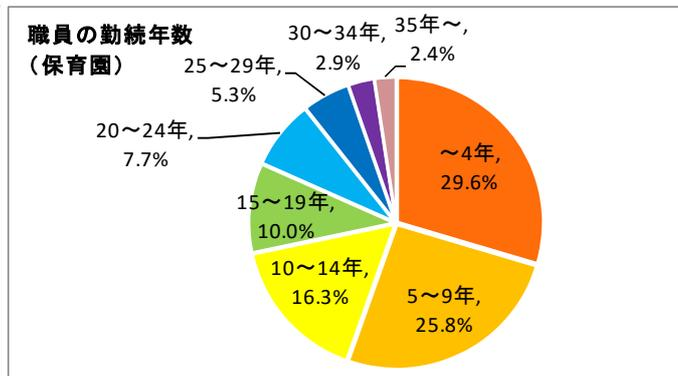
認定こども園

区分	回答数(人)	割合
～4年	178	27.5%
5～9年	176	27.2%
10～14年	105	16.2%
15～19年	85	13.1%
20～24年	47	7.3%
25～29年	32	4.9%
30～34年	16	2.5%
35年～	8	1.3%
合計	647	100.0%



保育園

区分	回答数(人)	割合
～4年	62	29.6%
5～9年	54	25.8%
10～14年	34	16.3%
15～19年	21	10.0%
20～24年	16	7.7%
25～29年	11	5.3%
30～34年	6	2.9%
35年～	5	2.4%
合計	209	100.0%

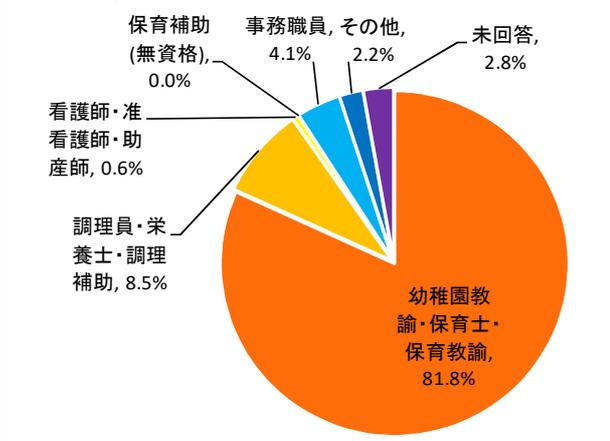


④ 回答した職員の職種

全体

区分	回答数(人)	割合
幼稚園教諭・保育士・保育教諭	909	81.8%
調理員・栄養士・調理補助	94	8.5%
看護師・准看護師・助産師	7	0.6%
保育補助(無資格)	0	0.0%
事務職員	46	4.1%
その他	24	2.2%
未回答	31	2.8%
合計	1,111	100.0%

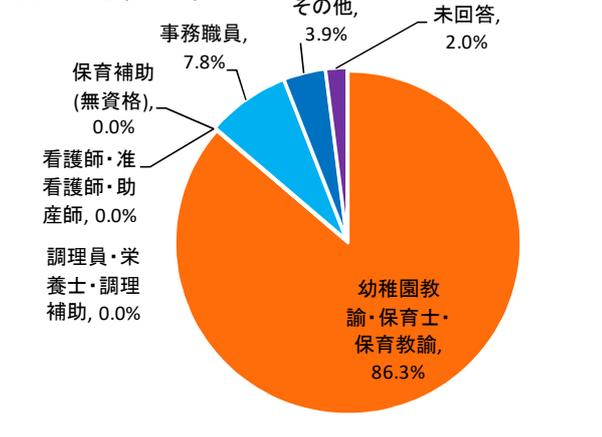
職員の職種



幼稚園

区分	回答数(人)	割合
幼稚園教諭・保育士・保育教諭	220	86.3%
調理員・栄養士・調理補助	0	0.0%
看護師・准看護師・助産師	0	0.0%
保育補助(無資格)	0	0.0%
事務職員	20	7.8%
その他	10	3.9%
未回答	5	2.0%
合計	255	100.0%

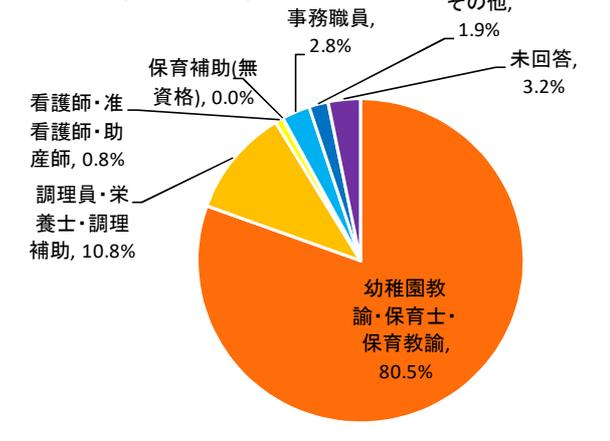
職員の職種(幼稚園)



認定こども園

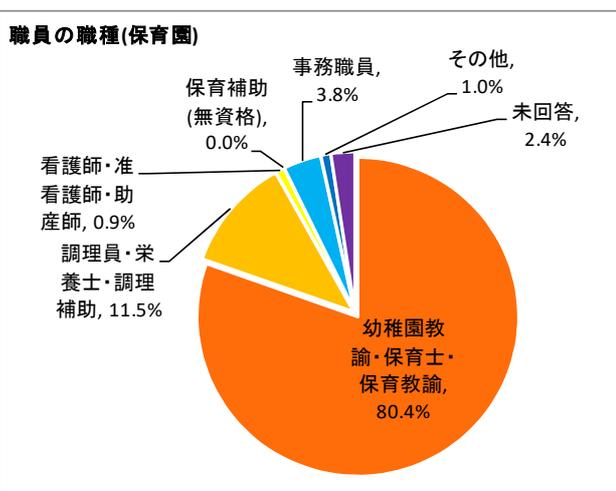
区分	回答数(人)	割合
幼稚園教諭・保育士・保育教諭	521	80.5%
調理員・栄養士・調理補助	70	10.8%
看護師・准看護師・助産師	5	0.8%
保育補助(無資格)	0	0.0%
事務職員	18	2.8%
その他	12	1.9%
未回答	21	3.2%
合計	647	100.0%

職員の職種(認定こども園)



保育園

区分	回答数(人)	割合
幼稚園教諭・保育士・保育教諭	168	80.4%
調理員・栄養士・調理補助	24	11.5%
看護師・准看護師・助産師	2	0.9%
保育補助(無資格)	0	0.0%
事務職員	8	3.8%
その他	2	1.0%
未回答	5	2.4%
合計	209	100.0%



(8) 市立の幼稚園・保育園と私立の幼稚園・保育園・認定こども園の違い【自由記入】

※回答一部抜粋

① 子どもの教育・保育に関すること

- ・ 私立は、園独自の保育を展開することができ、子どもに合わせたカリキュラムを自由に組むことができる。
- ・ 私立の幼稚園、保育園ではそれぞれの園の特色があり保育計画をたてている。公立の幼稚園、保育園では自由保育を中心に進めている。というふうに感じていました。
- ・ 私立は独自の取り組みが豊かで豊富であり、公立は地域や小学校と密接なイメージ。
- ・ 私立は民間経営のため、自由な発想のもとでの保育が実現しやすく、園内のこと全般に色々と融通が利きやすいと思う。反面、公立となると費用は低く抑えられるが、自由な保育が出来ず、職員や子ども、保護者のニーズに応えることが難しいと思われる。
- ・ 私立は体操教室や英語を園内でやってくれる。

② 保護者に関すること

- ・ 公立の幼稚園は親の負担が大きい。働きたい場合、園行事に参加することも多く、長期休みの時などは難しい。じっくり子どもと向き合いたい方にはとてもいいと思う。
- ・ 公立幼稚園に比べて私立幼稚園は働いている親により寄り添っていると思う。預かり保育が充実していたり、バスでの送迎がある事で働く時間が確保できると思う。一方で、公立幼稚園は保護者の協力を必要とする場面が多く、保護者は幼稚園での子ども達の姿を見る事ができると思う。
- ・ 公立幼稚園は基本、保護者の送迎が必須であるため近くでないと通いにくく、私立幼稚園はバス送迎があるため、遠方でも比較的通いやすい。
- ・ 私立の方が融通がきくし、対応も早くて手厚いと思います。保護者も園に対して、意見を言いやすい雰囲気であると感じます。
- ・ 私立幼稚園は、保護者のニーズに応じた対応がしやすく、また独自の特色を出してい

と思う。一方で、公立幼稚園は、変化や変革が難しいイメージがある。

③ 職員に関すること

- 公立は、職員の異動があり、保育、教育に対する質は、ある程度平均化されると思う。一方で、私立は、法人の理念に基づき特色を持つ保育を実施することができると思う。
- 私立は職場（施設や設備）が綺麗な印象であり、保育に園独自の特色がある。公立は、異動の頻度が多く、保育の特色が無いように思う。
- 私立の方が園独自のルールが作れるため、のびのびとした保育ができると思う。
- 私立は公立と比べて職員間の異動が少ないため、長年かけて同じ方針や同じ職員の保育感で仕事ができる。

(9) 市立の幼稚園・保育園に期待することや役割【自由記入】※回答一部抜粋

① 子どもの受け入れ

- 現在勤務している幼稚園では、支援が必要で集団に馴染めず過ごしている子どもがおり、保護者のほとんどは、療育施設に通園していても幼稚園には通わせたいと希望しています。少子化で公立園が存続の危機にある中、集団の中で子どもたちが自分を出せることができる環境は、公立ならば発揮できると思いますので、少人数だからできることを活かしてほしいと思います。
- 防災について、災害が起きた場合に園児の受け入れ等、私立では限りあることが多いので、公立が率先して早期対応をして頂きたい。
- 入園が少ないという話を聞いていますが、発達に課題を持っているお子さんにとって少人数で丁寧に関わっていただける点では大切な場所なのではないかと感じています。そのようなお子さんを育てている保護者の方のお話からも公立幼稚園に通わせて良かった!とのお話を聞くことが多いです。
- どの園へ通っても同じ保育が受けられる環境が整っているところが公立の魅力であると思います。
- 医療的、療育的なアプローチが必要な児童について、公立園が積極的に受け入れ、インクルーシブ教育に繋げていく窓口になってほしい。
- 認定こども園になれば、保護者のニーズに合わせて、子どもたちを預かることができるのではと思います。
- 低収入の家庭が子供を安心して預けられるために公立園は必要だと思います。

② 地域との関わり

- その地域、地区と繋がりをもった活動（小学校や近隣住民との関わり等）が公立独特の役割だと思う。
- 地域に根ざした、関わりのある保育の中心になってもらいたい
- 率先して地域の魅力、園独自の特色を押し出した保育、教育の場を提供し、モデルとなるような園であることをもっと公開してほしい。

③ 私立との交流

- 公立、私立ともに研修などで交流を多くし、お互い良い所を共有できるといいと思います。
- 公立園のカリキュラム、教育目標などを研修を通して知ることができる機会があるといいです。
- 歴史がある園が多く、地域との交流がしやすいと思う。そこに近隣の園(新設園含め)も巻き込んで交流ができればいいと思う。

4 令和3年度 公立幼稚園・保育園 園児数、職員数、行政コスト一覧表

施設名	所在区	園児数 (R3.4時点)	職員数			行政コスト (千円)
			正規	会計年度	再任用	
花川幼稚園	中区	8	3	1	0	27,775
和田幼稚園	東区	18	6	0	0	51,710
与進幼稚園	東区	70	9	2	1	83,514
豊西幼稚園	東区	59	6	0	0	49,088
笠井幼稚園	東区	48	6	1	0	49,163
中ノ町幼稚園	東区	38	5	1	0	44,954
万斛幼稚園	東区	48	7	0	0	57,265
有玉幼稚園	東区	33	4	0	0	34,855
橋爪幼稚園	東区	73	7	0	0	57,692
神戸呂幼稚園	西区	22	4	0	0	33,234
伊佐見幼稚園	西区	25	3	1	0	28,518
和地幼稚園	西区	14	3	0	0	25,235
北庄内幼稚園	西区	32	5	3	0	51,573
村櫛幼稚園	西区	18	5	1	0	41,766
舞阪幼稚園	西区	10	4	0	0	35,312
雄踏幼稚園	西区	103	12	0	0	108,754
南の星幼稚園	南区	21	4	0	0	33,998
芳川幼稚園	南区	29	4	0	0	32,605
白脇幼稚園	南区	46	6	1	0	52,511
飯田幼稚園	南区	15	4	1	0	36,446
可美幼稚園	南区	65	7	4	0	75,121
豊岡幼稚園	北区	38	4	1	0	42,468
三方原幼稚園	北区	20	4	1	0	34,865
初生幼稚園	北区	39	7	1	1	64,223
西賀賀幼稚園	北区	5	3	0	0	24,867
伊目幼稚園	北区	12	3	0	0	22,941
中川幼稚園	北区	49	9	1	1	77,317
中央幼稚園	北区	25	4	1	0	35,036
高台幼稚園	北区	26	3	0	0	26,620
引佐幼稚園	北区	73	7	0	0	58,347
金指幼稚園	北区	8	4	0	0	32,333
奥山幼稚園	北区	18	5	1	0	42,179
伊平幼稚園	北区	9	4	0	0	34,024
引佐北部みさと幼稚園	北区	10	4	1	0	34,786
尾奈幼稚園	北区	35	5	1	0	41,412
大崎幼稚園	北区	18	3	0	0	25,436
平山幼稚園	北区	15	4	0	0	29,981
小松幼稚園	浜北区	52	6	2	0	54,640
平口幼稚園	浜北区	15	2	1	0	21,648
北浜南幼稚園	浜北区	54	5	0	0	41,303
北浜中央幼稚園	浜北区	54	6	0	0	50,615
北浜北幼稚園	浜北区	19	5	0	0	41,928
北浜東幼稚園	浜北区	29	5	1	0	42,358
中瀬幼稚園	浜北区	111	11	3	1	98,963
上島幼稚園	浜北区	25	8	0	0	61,822
赤佐幼稚園	浜北区	55	5	0	0	42,531
赤佐西幼稚園	浜北区	37	6	0	0	47,429
宮口幼稚園	浜北区	54	6	0	0	50,100
新原幼稚園	浜北区	31	5	0	0	40,135
内野幼稚園	浜北区	49	5	0	0	40,965
二俣幼稚園	天竜区	36	4	0	0	34,939
光明幼稚園	天竜区	83	8	0	0	67,361
竜川幼稚園【2021年度から休園】	天竜区	0	0	0	0	311
熊幼稚園	天竜区	6	2	0	0	—
上阿多古幼稚園	天竜区	5	3	0	0	23,083
下阿多古幼稚園	天竜区	14	4	0	0	31,281
犬居幼稚園	天竜区	11	2	0	0	16,372
気田幼稚園	天竜区	15	4	0	0	31,739
浦川幼稚園	天竜区	2	3	0	0	24,055
佐久間幼稚園	天竜区	4	4	0	0	31,072
一園あたりの平均値 (小数点以下四捨五入)		33	5	1	0	42,210

※熊幼稚園は熊小学校内併設のため、行政コスト未記入

施設名	所在区	園児数 (R3.4時点)	職員数			行政コスト (千円)
			正規	会計年度	再任用	
南保育園	中区	102	18	9	0	150,061
鴨江保育園	中区	118	16	12	1	141,087
花川保育園	中区	68	14	6	2	127,296
江西保育園	中区	82	13	10	1	124,349
権現谷保育園	中区	126	15	11	0	127,251
佐鳴台保育園	中区	129	19	12	0	164,415
寺島保育園	中区	115	14	10	1	124,239
西保育園	中区	83	13	7	1	110,978
中ノ町保育園	東区	65	14	9	0	121,430
積志保育園	東区	88	11	10	0	100,451
笠井保育園	東区	76	13	9	1	121,385
神田原保育園	西区	69	13	6	0	105,398
舞阪第1保育園	西区	55	12	9	0	110,281
舞阪第2保育園	西区	58	12	6	0	101,867
雄踏保育園	西区	131	15	14	0	136,608
可美保育園	南区	139	17	11	1	150,864
三方原保育園	北区	87	13	9	1	117,398
引佐保育園	北区	77	15	7	0	120,942
三ヶ日保育園	北区	99	13	12	0	121,651
都筑保育園	北区	67	10	7	0	90,667
一園あたりの平均値 (小数点以下四捨五入)		92	14	9	0	123,431

【行政コストについて】

施設カルテ2022から抜粋

支出から収入を差し引いた額

支出:園職員の人件費(概算)、光熱費、借地料等

収入:預かり(延長)保育利用料、土地貸付料等

5 中学校区内の就学前施設一覧

令和4年4月1日現在

区	中学校	市立幼稚園	市立保育園	認定こども園	私立保育園	小規模保育事業	事業所内保育事業	私立幼稚園
中	1 西部中学校		鴨江保育園	花園こども園	愛恵保育園 天使園子どもの家 まつのき保育園	みかんの家		鴨江幼稚園 青葉幼稚園 成子幼稚園 緑ヶ丘幼稚園
	2 南部中学校	白脇幼稚園(南区)	寺島保育園	太陽第二こども園 平和こども園 なかよしこども園	ルンビニープレスクール	みつばち保育園 すこやか保育園 ぬくもりのおうち保育 砂山町園		駅南幼稚園
	3 北部中学校		西保育園	上池さくらこども園 れんげこども園 聖隷こども園めぐみ 和合こども園	ロイコスプレスクール みみ・あんふあんしゅしゅ	アンカ学園 城北ナーサリー		あけぼの幼稚園 城北幼稚園
	4 中部中学校			浜松中央こども園 なかざわこども園 天林寺保育園		第二はままつ保育園 聖隷のあ保育園 しあわせいっぱい保育園		日本文教幼稚園
	5 八幡中学校				なのはな保育園	ぬくもりのおうち保育 浜松園	遊歩の丘まちなかナーサリー	
	6 曳馬中学校			ひくまこども園 まつばこども園	こぼと保育園	ヒーローズ早出保育園 とどけっこー LIGHT HOUSE 保育園		早出幼稚園 上島幼稚園
	7 江西中学校		南保育園 江西保育園	みそらこども園				
	8 蛸塚中学校							松城幼稚園 蛸塚幼稚園 浜松海の星幼稚園 普濟寺幼稚園
	9 高台中学校			小豆餅ゆすらめこども園		みみ・あんふあん	聖隷浜松病院ひばり保育園 しんえい保育園	浜松葵幼稚園 浜松学院大学付属幼稚園 萩丘幼稚園
	10 開成中学校	花川幼稚園	花川保育園	遊歩の丘にしおかこども園 たかい丘こども園	チャイルドスクエア 浜松花川 葵ヶ丘保育園	はぐみなの息吹保育園 ハレルヤ第二愛児園 あいあい保育ルーム エンゼル第二保育園 エンゼル第三保育園 ぬくもりのおうち保育 高丘園 和敬第二保育園 和敬第三保育園	キッズホームてんととうむし	追分幼稚園 平成幼稚園
	11 佐鳴台中学校		佐鳴台保育園			ハビネス保育園	あゆみ保育園	佐鳴台入野幼稚園
	12 富塚中学校		権現谷保育園	音の森こども園		託児所みんなおいで スクールエンジェル保育園 浜松園		富塚幼稚園
東	13 天竜中学校	和田幼稚園 中ノ町幼稚園	中ノ町保育園	浜松東こども園 浜っ子こども園 天竜こども園	ルミナープレスクール	浜松東保育園		篠ヶ瀬幼稚園
	14 与進中学校	与進幼稚園		市野与進こども園 そらいろこども園 あそびこども園 浜松 聖隷こども園 ひかりの子 いずみこども園	ながかみ保育園	そらいろのおうち 小規模保育室 いずみっこ さくら第二保育園		天王幼稚園
	15 笠井中学校	豊西幼稚園 笠井幼稚園	笠井保育園					
	16 横志中学校	有玉幼稚園	横志保育園	ありたまこども園	みどり保育園 イーエースはんだやま保育園	ありがとう保育園 つばめ保育園		
	17 丸塚中学校			瑞雲こども園 きなりこどもえん 蒲こども園 遊歩の丘かみにしこども園 まるづかこども園		保育ルーム 瑞雲 遊歩の丘かみにしナーサリー		佐藤幼稚園 蒲幼稚園
	18 中郡中学校	万科幼稚園 橋爪幼稚園		太陽さぎのみやこども園 若宮こども園 あそび西ヶ崎保育園	どんぐり保育園	それいゆ保育園 ぬくもりのおうち保育 西ヶ崎園		海の星蟹の宮幼稚園
西	19 神久呂中学校	神久呂幼稚園	神田原保育園		生命の樹保育園		こりす保育園	
	20 入野中学校			入野こども園	わかさ保育園 志都呂保育園 大平台わかさ保育園 ヒーローズさなるこ保育園	優風保育園 佐鳴保育園 いりの森。浜松幼稚舎 入野保育園 ヒーローズおおひらだい保育園		志都呂幼稚園 さなる幼稚園
	21 湖東中学校	伊佐見幼稚園 和地幼稚園		睡ヶ丘こども園 湖東白ゆりこども園 和光こども園	伊左地保育園		湖東の森保育園	湖東幼稚園
	22 篠原中学校			さざんかこども園 春日こども園	チャイルドスクエア 浜松篠原 マーガレット保育園	花園保育園		花園幼稚園
	23 庄内中学校	村瀬幼稚園 北庄内幼稚園			館山寺保育園			
	24 舞阪中学校	舞阪幼稚園	舞阪第1保育園 舞阪第2保育園	順愛こども園				浜名幼稚園
	25 雄踏中学校	雄踏幼稚園	雄踏保育園	雄踏ちゅうりっぷこども園	ヒーローズ 浜松西保育園			

区	中学校	市立幼稚園	市立保育園	認定こども園	私立保育園	小規模保育事業	事業所内保育事業	私立幼稚園
南	26 東部中学校	飯田幼稚園		相生こども園 なかよし第2こども園 太陽こども園 はあもいこども園	中央ながかみ保育園	ヒーローズなかしま保育園 ハグくみベビー浜松園 たいようナーサリールーム	KIKI保育園 中島園	
	27 新津中学校			進歩の丘みなみプレスクール	ヘリオスプレスクール		すみれ保育園	朝田幼稚園
	28 南陽中学校	芳川幼稚園		ずだじこども園		ニティキッズ南浜松保育園 こどものおうち すいーとびー えんのき保育園		
	29 江南中学校	南の星幼稚園			エオスプレスクール			あすなろ幼稚園
	30 東陽中学校			ハローこども園				河輪幼稚園 美波幼稚園
	31 可美中学校	可美幼稚園	可美保育園	たかつか光こども園 若林こどもの園				
北	32 北星中学校	初生幼稚園			たんぼぼ保育園	もくば保育園 はぐみな第二保育園		旭ヶ丘幼稚園
	33 都田中学校			みどりのもり都田 聖隷こども園桜ヶ丘	れんりの子		かもめ保育園	
	34 三方原中学校	三方原幼稚園 豊岡幼稚園	三方原保育園	聖隷クリスティー大学附属クリスティーこども園 なごみこども園 聖隷こども園わかば こども園みらい	ひまわり保育園 ひまわり第二保育園 はぐみなの風保育園 初生保育園 ひがしみかた保育園 はらっぱ保育園	なごみ保育室 nursery garden こぐま nurseryちいさいおうち		百花幼稚園
	35 細江中学校	中央幼稚園 高台幼稚園 西気賀幼稚園 伊目幼稚園 中川幼稚園			細江保育園			気賀幼稚園
	36 引佐南部中学校	伊平幼稚園 引佐幼稚園 金指幼稚園 奥山幼稚園	引佐保育園					
	37 引佐北部中学校	引佐北部みさと幼稚園						
	38 三ヶ日中学校	大崎幼稚園 平山幼稚園 尾奈幼稚園	都筑保育園 三ヶ日保育園		チャイルドスクエア浜松三ヶ日			三松幼稚園
	39 浜名中学校	小松幼稚園 平口幼稚園 内野幼稚園		ひらくちかえでこども園 風の子こども園 こども園ことり 認定こども園きじの里	はなのこ保育園 うちのの丘。保育園		十全双葉保育園	
浜北	40 北浜中学校	北浜南幼稚園		あゆみの森こども園 子育てセンターきぶね 子育てセンターこまつ 遊歩の丘はまなこども園	ヒーローズはまきた保育園	ヒーローズ貴布祿保育園		北浜幼稚園
	41 浜北北部中学校	上島幼稚園 中瀬幼稚園 赤佐幼稚園 赤佐西幼稚園		子育てセンターなかげ 子育てセンターかきのみ 子育てセンターしばもと 森のいえはまきた 子育てセンターみゆうのおか		トットハウス浜北なかげ		
	42 鹿玉中学校	宮口幼稚園 新原幼稚園		子育てセンターしんばら	浜北西保育園			
	43 北浜東部中学校	北浜東幼稚園 北浜北幼稚園 北浜中央幼稚園			くずのき保育園			
	44 清竜中学校	二俣幼稚園 上阿多古幼稚園 下阿多古幼稚園 熊幼稚園						
天竜	45 光が丘中学校	光明幼稚園 竜川幼稚園(休園)		子育てセンターすぎのこ 子育てセンターやまびこ				
	46 春野中学校	犬居幼稚園 気田幼稚園						
	47 水窪中学校							水窪幼稚園
	48 佐久間中学校	佐久間幼稚園 浦川幼稚園(休園)						
		60	20	74	43	53	11	43